

# MANUAL PARA **PROFESSORES E COORDENADORES**

1. [O QUE É ETUTORE](#)
2. [ENTRAR NO SISTEMA](#)
3. [FUNCIONAMENTO DO PAINEL INICIAL](#)
4. [TROCAR MINHA SENHA OU EDITAR MEUS DADOS](#)
5. [VER/ENTRAR EM UMA DISCIPLINA](#)
6. [CRIAR UMA AULA/ENCONTRO](#)
7. [FAZER CHAMADA \(FREQUÊNCIA\)](#)
8. [EDITAR A EMENTA E INCLUIR MATERIAIS DE APOIO EM UMA DISCIPLINA](#)
9. [DAR NOTAS EM UMA DISCIPLINA](#)
10. [CRIAR ATIVIDADES \(LISTAS DE EXERCÍCIO\) EM UMA DISCIPLINA](#)
11. [CORRIGIR ATIVIDADES \(QUESTÕES DISCURSIVAS\)](#)
12. [ENTRAR NOS CHATS DOS CRÉDITOS](#)
13. [ENVIAR COMUNICADOS \(AVISOS\) PARA TODOS OS ALUNOS DE UMA TURMA](#)
14. [ENVIAR COMUNICADOS \(AVISOS\) PARA TODOS OS ALUNOS DE UM CRÉDITO OU DISCIPLINA](#)
15. [ENVIAR E LER MENSAGENS DIRETAS RECEBIDAS DE OUTROS USUÁRIOS OU ALUNOS](#)
16. [MATRICULAR UM ALUNO EM UMA TURMA](#)
17. [CRIAR UMA TURMA](#)
18. [CLONAR UMA TURMA](#)
19. [AVANÇAR UMA TURMA](#)
20. [ENCERRAR OU REABRIR UMA TURMA](#)
21. [DAR PERMISSÃO EM UMA TURMA OU CRÉDITO](#)

# MANUAL PARA **ALUNOS**

1. [O QUE É ETUTORE](#)
2. [ENTRAR NO SISTEMA](#)
3. [FUNCIONAMENTO DO PAINEL INICIAL](#)
4. [TROCAR A SENHA OU EDITAR OS DADOS PESSOAIS](#)
5. [VER UMA DISCIPLINA](#)
6. [VER E BAIXAR MATERIAIS DE AULA](#)
7. [TIRAR DÚVIDAS EM UMA DISCIPLINA](#)
8. [ENTRAR NO CHAT DE UMA DISCIPLINA](#)
9. [ENVIAR MENSAGENS DIRETAS PARA PROFESSORES E COORDENADORES](#)
10. [RESPONDER À UMA LISTA DE EXERCÍCIOS](#)

O QUE É  
TUTOR?

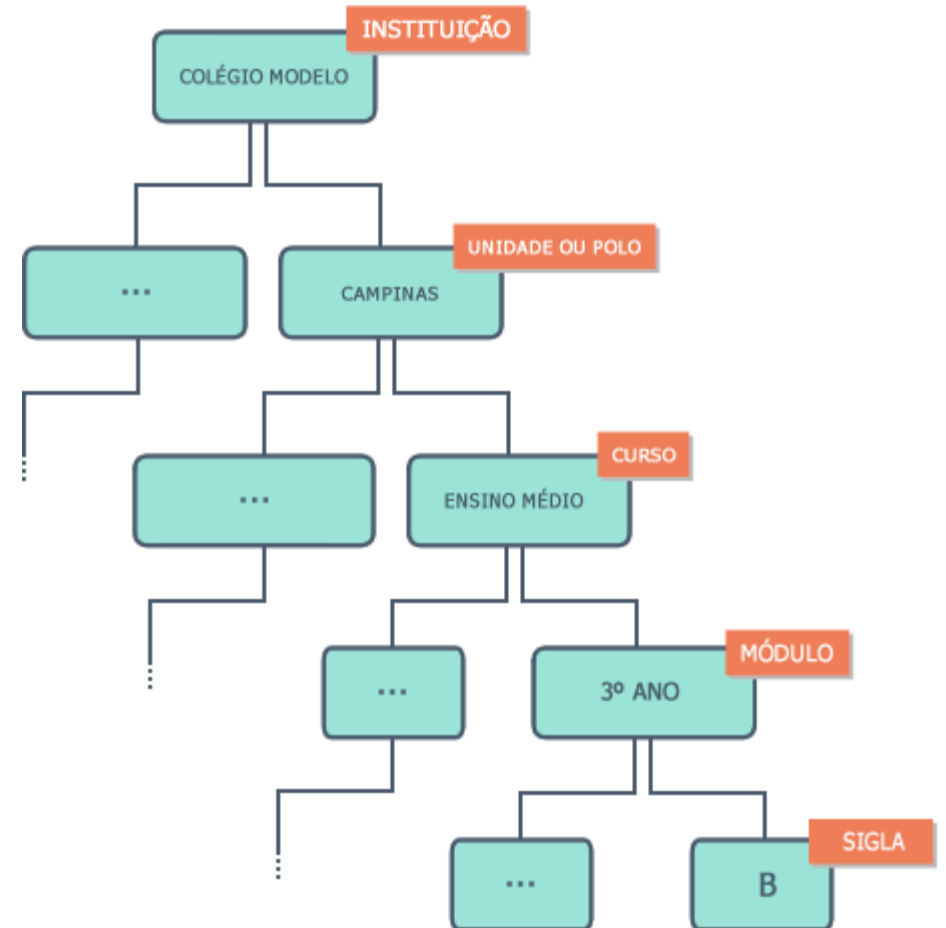
O ETUTORE É UMA FERRAMENTA  
DE **ACOMPANHAMENTO ESCOLAR**  
INTEGRADA À UM **AMBIENTE**  
**VIRTUAL DE APRENDIZAGEM (AVA)**



A ESTRUTURA DO SISTEMA É BASEADA NO CADASTRO DE **TURMAS**, **CRÉDITOS**, **ALUNOS** E **PROFESSORES**.

AS TURMAS SÃO CADASTRADAS COM INFORMAÇÕES DA **UNIDADE** OU **POLO** A QUE ESTÃO VINCULADAS, ALÉM DO **CURSO** E **MÓDULO**.

OS ALUNOS SÃO **MATRICULADOS** NAS TURMAS E, POR CONSEQUENTE, **REGISTRADOS** INDIVIDUALMENTE NOS CRÉDITOS, OU DISCIPLINAS.



## FUNCIONALIDADES BÁSICAS:

- CADASTRO DE AULAS E MATERIAIS DE APOIO
- **CONTROLE DE FREQUÊNCIAS**
- **CONTROLE DE NOTAS**
- **ATIVIDADES ONLINE**
- **MURAL DE NOTIFICAÇÕES**
- **CENTRAL DE MENSAGENS**
- **CHAT**
- **GRÁFICOS DE ACOMPANHAMENTO**
- **CONTROLE DE ACESSO POR PERFIL**
- **PROCESSO SELETIVO...**



COMO ENTRAR  
NO SISTEMA?

ABRA UM NAVEGADOR DE INTERNET  
(DE PREFERÊNCIA O GOOGLE CHROME) NO SEU  
COMPUTADOR OU DISPOSITIVO MÓVEL.

NA BARRA DE ENDEREÇOS, DIGITE:  
<http://etutore.ifgoiano.edu.br>

INFORME SEU E-MAIL E SENHA, OU  
USE O SEU CADASTRO NO FACEBOOK,  
PARA ENTRAR\*.

\*VOCÊ PRECISA TER SIDO PREVIAMENTE CADASTRADO PELO  
ADMINISTRADOR PARA ENTRAR. VERIFIQUE SEU E-MAIL E PROCURE O  
CONVITE.

### Já tem cadastro?

Use seu e-mail e senha de cadastro para entrar:

E-mail. Exemplo: joao@gmail.com

Senha

ENTRAR



ENTRAR COM FACEBOOK

### Esqueceu a senha?

Email

REDEFINIR

\*Um link para a redefinição da senha será enviado para o seu e-mail.

COMO FUNCIONA  
O PAINEL INICIAL?



MENU PRINCIPAL

LOGO DA INSTITUIÇÃO  
CLIQUE PARA VOLTAR AO INÍCIO



Painel Perfis ▾ Permissões ▾ Processo Seletivo

FILTRAR LISTA DE  
TURMAS

CONTADOR DE  
NOTIFICAÇÕES  
INDICA SE HÁ NOVIDADES

CENTRAL DE MENSAGENS  
INDICA SE HÁ NOVAS  
MENSAGENS

PERFIL DE USUÁRIO  
CLIQUE PARA EDITAR  
DADOS PESSOAIS E  
SENHA DE ACESSO



Adson Rocha

Instituto Federal Goiano [2 Turmas]

Q PROCURAR

CRIAR TURMA

1º ANO - A 2015



INDICADOR DE  
NOVIDADE

Ensino Médio

PRESENCIAL

ATIVA

Polo Brasília I - Instituto Federal Goiano



Créditos



Alunos



Relatório



Mais

2º ANO - A 2016

Ensino Médio

PRESENCIAL

ATIVA

Polo Brasília I - Instituto Federal Goiano



Créditos



Alunos



Relatório



Mais


LISTA  
DE  
TURMAS

MENU DAS TURMAS

# COMO TROCAR

MINHA SENHA E EDITAR MEUS DADOS?

## Instituto Federal Goiano [1 Turma]

**1º ANO - A** 2015 


Ensino Médio **PRESENCIAL** **ATIVA**


Polo Brasília I - Instituto Federal Goiano



Adson Rocha

 [Meu Perfil](#)


 [Instituição](#)

 [Sair](#)

NO PAINEL INICIAL  
CLIQUE NO SEU NOME OU FOTO E DEPOIS  
EM "MEU PERFIL"

NA PÁGINA DO SEU  
PERFIL, **EDITE SUA  
SENHA** NO  
PRIMEIRO PAINEL

**EDITE SEUS DADOS  
NO SEGUNDO  
PAINEL**



**Adson Rocha**

Trocar **Senha**

Senha atual

Senha nova

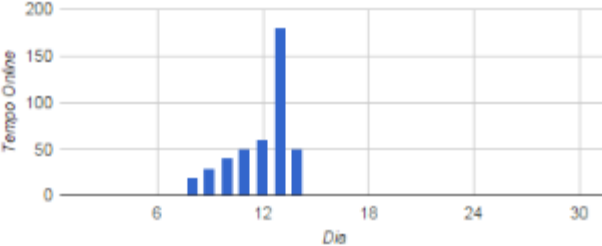
Repita a senha nova

**SALVAR**

Tempo Online

Novembro

Tempo Online [Minutos]



Dia	Tempo Online [Minutos]
6	0
7	10
8	20
9	30
10	40
11	50
12	180
13	50
14	0
15	0
16	0
17	0
18	0
19	0
20	0
21	0
22	0
23	0
24	0
25	0
26	0
27	0
28	0
29	0
30	0

Dados **Complementares**

Nome: Adson Rocha

E-mail: adsonrocha@gmail.com

CPF: 012.345.678-90

RG: 123456789-SSP/GO

Endereço: Rua 100 AP. 01

CEP: 74.000-000

Estado/Cidade: GO Goiânia

Telefone 1: (11) 1111-1111

Telefone 2: (22) 2222-2222

Nacionalidade: Brasileiro

Naturalidade: GO Goiânia

Sexo: Masculino

Nome da Mãe: Maria da Silva

Nascimento: 1 Janeiro 1980

Estado Civil: Casado

Graduação: Engenharia de Computação

Experiência: Professor Formador

**✓**

**SALVE OS  
DADOS**

**COMO VER  
UMA DISCIPLINA?**

NO PAINEL INICIAL  
CLIQUE NA TURMA EM QUE A DISCIPLINA  
(CRÉDITO) SE ENCONTRA



Adson Rocha

Painel

Perfis ▾

Permissões ▾

Processo Seletivo

Instituto Federal Goiano [2 Turmas]

🔍 PROCURAR

CRIAR TURMA

**1º ANO - A** 2015 🔔

Ensino Médio **PRESENCIAL** **ATIVA**

Polo Brasília I - Instituto Federal Goiano



Créditos



Alunos



Relatório



Mais

**2º ANO - A** 2016

Ensino Médio **PRESENCIAL** **ATIVA**

Polo Brasília I - Instituto Federal Goiano



Créditos



Alunos



Relatório



Mais

NA TELA DA TURMA SELECIONADA  
CLIQUE NA DISCIPLINA DESEJADA OU  
EM UM DOS SEUS SUBMENUS

The screenshot displays the user interface of the Instituto Federal Goiano system. At the top, the logo of the Instituto Federal Goiano is visible on the left, and the user's name, Adson Rocha, is on the right. Below the header, a navigation bar contains links for 'Painel', 'Perfis', 'Permissões', and 'Processo Seletivo'. The main content area is titled 'Turma A' and includes a 'CRIAR CRÉDITO' button and a 'VOLTAR' button. The class details section shows 'Instituto Federal Goiano Polo Brasília I', 'Ensino Médio', and '1º ANO'. To the right of these details are indicators for '10 Créditos', '12 Alunos', and a 'Relatório' icon. Below the class details, there is a row of submenus: 'Créditos', 'Mural', 'Equipe', and 'Acompanhamento'. The 'Artes' discipline is highlighted, showing it is 'ATIVO' and has a 'CHAT' button. Below the discipline name, the professor's name 'Prof. Cássio Landim' is listed, along with 'Editar' and 'Excluir' options. At the bottom right, there are icons for 'Aulas', 'Notas', 'Atividades', and 'Relatório', each with a numerical indicator (3, 1, 1, and 1 respectively).

**INSTITUTO FEDERAL**  
Goiano

Painel Perfis Permissões Processo Seletivo

Turma A

**10**  
Créditos

**12**  
Alunos

Relatório

**Instituto Federal Goiano** Polo Brasília I  
Ensino Médio  
1º ANO

Créditos Mural Equipe Acompanhamento

**Artes**  
ATIVO CHAT  
Prof. Cássio Landim • Editar | Excluir

**3**  
Aulas

**1**  
Notas

**1**  
Atividades

Relatório

DADOS DA TURMA

ABAS DA TURMA

INDICADORES DE QUANTIDADE

NA TELA DA DISCIPLINA SELECIONADA  
USE AS ABAS PARA NAVEGAR PELAS  
FUNÇÕES

VOLTAR PARA A TELA  
DA TURMA

RELATÓRIO DE  
FREQUÊNCIAS E NOTAS  
DA DISCIPLINA



Painel Perfis Permissões Processo Seletivo



Adson Rocha

1º ANO A - Artes

DADOS DA DISCIPLINA

VOLTAR



Principal » Polo Brasília I - Ensino Médio - 1º ANO - A » Crédito

Mural

Frequências e Aulas

Notas

Ementa e Materiais

Atividades

Perguntas e Respostas

Chat

Equipe

Alunos/Resultados

Outubro						
D	S	T	Q	Q	S	S
27	28	29	30	1	2	3
4	5	6	7	8	9	10
11	12	13	14	15	16	17
18	19	20	21	22	23	24
25	26	27	28	29	30	31

VER AULAS

+ CRIAR ENCONTRO



13  
OUT  
1 aula



Adriano Ramos  
adriano@etutore.com

0



Alicia Gusman  
alicia@etutore.com

0



Bibi Smith

0



COMO CRIAR  
UMA AULA/ENCONTRO?

1.

NA TELA DA DISCIPLINA DESEJADA  
CLIQUE NA ABA “FREQUÊNCIAS E AULAS”

2.

NO CALENDÁRIO, NAVEGUE PELOS  
MESES USANDO OS ÍCONES < > E  
DEPOIS CLIQUE NO DIA DESEJADO  
PARA CRIAR O ENCONTRO

3.

USE O BOTÃO INDICADO PARA **CRIAR UM  
ENCONTRO (DIA) COM UMA OU MAIS  
AULAS.**

The screenshot displays the user interface of the Instituto Federal Goiano system. At the top, the logo and name 'INSTITUTO FEDERAL Goiano' are visible. Below this is a navigation bar with links: 'Painel', 'Perfis', 'Permissões', and 'Processo Seletivo'. The main header shows the course '1º ANO A - Artes' with 'VOLTAR' and a document icon. A breadcrumb trail reads: 'Principal » Polo Brasília I - Ensino Médio - 1º ANO - A » Crédito'. The 'Frequências e Aulas' tab is highlighted with a red box and an arrow. Below the tabs is a calendar for 'Outubro' with days of the week (D, S, T, Q, Q, S, S) and dates. The date '13' is highlighted in blue. To the right of the calendar is a list of users: Adriano Ramos (adriano@etutore.com), Alicia Gusman (alicia@etutore.com), and Bibi Smith. Above the user list are buttons: 'VER AULAS', '+ CRIAR ENCONTRO' (highlighted with a red arrow), and icons for edit, delete, and print. On the far right, it shows '13 OUT' and '1 aula'.

INSTITUTO FEDERAL  
Goiano

Painel Perfis Permissões Processo Seletivo

1º ANO A - Artes

VOLTAR

Principal » Polo Brasília I - Ensino Médio - 1º ANO - A » Crédito

Frequências e Aulas Notas Ementa e Materiais Atividades Perguntas e Respostas Chat Equipe Alunos/Resultados

< Outubro >

D S T Q Q S S

27 28 29 30 1 2 3

4 5 6 7 8 9 10

11 12 13 14 15 16 17

18 19 20 21 22 23 24

25 26 27 28 29 30 31

VER AULAS + CRIAR ENCONTRO

13 OUT  
1 aula

Adriano Ramos  
adriano@etutore.com

Alicia Gusman  
alicia@etutore.com

Bibi Smith

## 1º ANO A - Artes

VOLTAR



Principal • Polo Brasília I - Ensino Médio - 1º ANO - A • Crédito

### CRIAR ENCONTRO

< Outubro 2015 >

Do	Se	Te	Qu	Qu	Se	Sa
27	28	29	30	1	2	3
4	5	6	7	8	9	10
11	12	13	14	15	16	17
18	19	20	21	22	23	24
25	26	27	28	29	30	31
1	2	3	4	5	6	7

Nº de Aulas

+

1

-

Observações

Use esse campo para adicionar informações específicas da aula. Exemplo: conteúdo ministrado, ocorrências com alunos e outros.

Marcar todos como presentes? ☐ Sim ☒ Não

SALVAR

Mural

Frequências e Aulas

Notas

Ementa e Materiais

Atividades

Perguntas e Respostas

Chat

Equipe

Alunos/Resultados



Outubro



VER AULAS

+ CRIAR ENCONTRO



13

COMO FAZER  
CHAMADA/FREQUÊNCIA?

1.

NA TELA DA DISCIPLINA DESEJADA  
CLIQUE NA ABA “FREQUÊNCIAS E AULAS”

2.

NO CALENDÁRIO, NAVEGUE PELOS  
MESES USANDO OS ÍCONES < > E  
DEPOIS CLIQUE NO DIA DESEJADO  
PARA FAZER A CHAMADA/FREQUÊNCIA

3.

PARA CADA ALUNO, CLIQUE NO BOTÃO  
CORRESPONDENTE À QUANTIDADE DE  
PRESENCAS NA(S) AULA(S) DO  
ENCONTRO\*

INSTITUTO FEDERAL  
Goiânia

Painel Perfis Permissões Processo Seletivo

1º ANO A - Artes

VOLTAR

Principal » Polo Brasília I - Ensino Médio - 1º ANO - A » Crédito

Frequências e Aulas Notas Ementa e Materiais Atividades Perguntas e Respostas Chat Equipe Alunos/Resultados

< Outubro >

D	S	T	Q	Q	S	S
27	28	29	30	1	2	3
4	5	6	7	8	9	10
11	12	13	14	15	16	17
18	19	20	21	22	23	24
25	26	27	28	29	30	31

VER AULAS + CRIAR ENCONTRO

13 OUT  
1 aula

Adriano Ramos  
adriano@etutore.com

Alicia Gusman  
alicia@etutore.com

Bibi Smith

0

0

0

\*UMA VEZ QUE UM ENCONTRO (DIA) PODE TER MAIS DE UMA AULA, O NÚMERO DO BOTÃO CORRESPONDE À QUANTIDADE DE AULAS EM QUE O ALUNO ESTEVE PRESENTE, DO TOTAL DO DIA. EXEMPLO: 0/1 (ZERO DE UM TOTAL DE UMA AULA).

## 1º ANO A - Artes

VOLTAR



Principal • Polo Brasília I - Ensino Médio - 1º ANO - A • Crédito

### EDITAR ENCONTRO



Data

< Outubro 2015 >

Do	Se	Te	Qu	Qu	Se	Sa
27	28	29	30	1	2	3
4	5	6	7	8	9	10
11	12	13	14	15	16	17
18	19	20	21	22	23	24
25	26	27	28	29	30	31
1	2	3	4	5	6	7

Nº de Aulas



1



Observações

Use esse campo para adicionar informações específicas da aula. Exemplo: conteúdo ministrado, ocorrências com alunos e outros.

Marcar todos como presentes? ☒ Sim ☐ Não

SALVAR

VOCÊ PODE MARCAR TODOS OS ALUNOS COMO PRESENTES EM TODAS AS AULAS DO ENCONTRO USANDO O ÍCONE DE EDITAR E DEPOIS SELECIONAR A OPÇÃO INDICADA AQUI. DEPOIS SALVE O ENCONTRO.

USE O ÍCONE DE RELATÓRIO PARA VER TODAS AS FREQUÊNCIAS DE TODOS OS ENCONTROS

Mural

Frequências e Aulas

Notas

Ementa e Materiais

Atividades

Perguntas e Respostas

Chat

Equipe

Alunos/Resultados

< Outubro >

D	S	T	Q	Q	S	S
27	28	29	30	1	2	3

VER AULAS

+ CRIAR ENCONTRO



13  
OUT  
1 aula

# COMO EDITAR

## A EMENTA DE UMA DISCIPLINA?

1.

NA TELA DA DISCIPLINA DESEJADA  
CLIQUE NA ABA “EMENTA E MATERIAIS”

2.

USE OS BOTÕES DE  
“NOVO TÓPICO” OU  
“CLONAR”

INSTITUTO FEDERAL  
Goiano

Painel Perfis ▾ Permissões ▾ Processo Seletivo

1º ANO A - Artes

VOLTAR

Principal • Polo Brasília I - Ensino Médio - 1º ANO - A • Crédito

Mural Frequências e Aulas Notas **Ementa e Materiais** Atividades Perguntas e Respostas Chat Equipe Alunos/Resultados

A ementa do crédito ou da disciplina é formada por uma série **materiais de estudo e apoio na forma de anexos**.

É possível também incluir links para referências externas, além de incluir endereços para vídeos do Youtube®.

**Artes**

Workshop de Introdução

Arquivo Anexo  
<http://blog.fimes.edu.br/fernando/files/2014/05/Design-responsivo-para-WEB-com-Bootstrap.pdf>

NOVO TÓPICO CLONAR

(a) (b)

VOCÊ PODE EDITAR OU REMOVER TÓPICOS EXISTENTES AQUI



# 3a.

PARA **CRIAR UM NOVO TÓPICO**, PREENCHA OS DADOS DO FORMULÁRIO.

O CAMPO "VÍDEO RNP" DEVE SER COPIADO DO PORTAL DE VÍDEOS DA RNP, ATRAVÉS DA FUNÇÃO "INCORPORAR" E ESTAR NO FORMATO:

```
<iframe width="670" height="380" src="URL DO VÍDEO" frameborder="0" scrolling="no" allowfullscreen></iframe>
```

O CAMPO "LINK" DEVE SER UM ENDEREÇO ABSOLUTO, NO FORMATO: **http://www....**

Painel Perfis ▾ Permissões ▾ Processo Seletivo

1º ANO A - Artes

VOLTAR



Principal • Polo Brasília I - Ensino Médio - 1º ANO - A • Crédito

## NOVO TÓPICO



Nome: Descrição sucinta do material

Vídeo RNP: Código para incorporação de vídeo da RNP

Link: Endereço do link externo ou vídeo do Youtube



ARQUIVO ANEXO

SALVAR

# 4a.

**SALVE OS DADOS**

Mural Frequências e Aulas Notas Ementa e Materiais Atividades Perguntas e Respostas Chat 🛎 Equipe Alunos/Resultados

A ementa do crédito ou da disciplina é formada por uma série **materiais de estudo e apoio na forma de anexos**.

É possível também incluir links para

## Artes

# 3b.

PARA **CLONAR UMA EMENTA**, VOCÊ DEVE SELECIONAR UM CRÉDITO, DE MESMA DISCIPLINA.

AO CLONAR UMA EMENTA VOCÊ IRÁ **SOBRESCREVER** **TODOS OS TÓPICOS QUE JÁ TENHA CADASTRADO PARA** O CRÉDITO SELECIONADO.



Adson Rocha

Painel

Perfis ▾

Permissões ▾

Processo Seletivo

## Clonar ementa para 1º ANO A - Artes

VOLTAR

Principal » 1º ANO A - Artes » Créditos Disponíveis

Selecione um crédito para clonar a ementa:



**Artes**

1º ANO - B

Ensino Médio - Trindade/Trindade I

# COMO DAR

## NOTAS EM UMA DISCIPLINA?

Painel

Perfis ▾

Permissões ▾

Processo Seletivo

**1º ANO A - Artes**

VOLTAR



Principal • Polo Brasília I - Ensino Médio - 1º ANO - A • Crédito

Mural

Frequências e Aus.

Notas

Ementa e Materiais

Atividades

Perguntas e Respostas

Chat

Equipe

Alunos/Resultados

**Notas do Crédito:**

IMPORTAR

EDITAR NOTA



N1

**N1**

Peso: 60%

**N2**

Peso: 20%

**N3**

Peso: 20%



Você pode ter uma ou mais notas, com pesos, em um mesmo crédito. As notas servem para pontuar atividades e provas realizadas pelos alunos. A soma dos pesos das notas deve ser sempre 100%.

CRIAR NOTA

NOTAS FINAIS

O sistema tem suporte à importação de

Adriano Ramos  
adriano@etutore.comAlicia Gusman  
alicia@etutore.comBibi Smith  
bibis@etutore.comCarmen Carrilho  
carmen@etutore.comCirilo Rivera  
cirilo@etutore.comCássio Aluno  
ziglee@gmail.com

0.0

0.0

0.0

0.0

0.0

0.0

1.

NA TELA DA DISCIPLINA DESEJADA, CLIQUE NA ABA "NOTAS"

2.

ESCOLHA A NOTA PARA A QUAL DESEJA ATRIBUIR VALORES

3.

PARA CADA ALUNO, CLIQUE NO CAMPO E DIGITE O VALOR (NUMÉRICO E EM ESCALA 0 À 10) CORRESPONDENTE À NOTA.

\*Dica: você pode usar as setas do teclado para navegar para cima e para baixo.

[Mural](#) [Frequências e Aulas](#) [Notas](#) [Ementa e Materiais](#) [Atividades](#) [Perguntas e Respostas](#) [Chat](#) [Equipe](#) [Alunos/Resultados](#)

## Notas do Crédito:

N1

Peso: 60%

N2

Peso: 20%



N3

Peso: 20%



Você pode ter uma ou mais notas, com pesos, em um mesmo crédito. As notas servem para pontuar atividades e provas realizadas pelos alunos. A soma dos pesos das notas deve ser sempre 100%.

CRIAR NOTA

NOTAS FINAIS

O sistema tem suporte à importação de notas via planilha do Excel ®. Para usar esse recurso você precisa baixar o modelo padrão de planilha e preencher as notas. Depois basta importar.

BAIXAR MODELO EXCEL



Adriano Ramos  
adriano@etutore.com



Alicia Gusman  
alicia@etutore.com



Bibi Smith  
bibbi@etutore.com



Carmen Carrilho  
carmen@etutore.com



Cirilo Rivera  
cirilo@etutore.com



Cássio Aluno  
ziglee@gmail.com



Daniel Zapata  
daniel@etutore.com



Davi Rabinovich  
davi@etutore.com



Jaime Palillo  
jaime@etutore.com

IMPORTAR

EDITAR NOTA



N1

0.0

0.0

0.0

0.0

0.0

0.0

0.0

0.0

0.0

AQUI VOCÊ EDITA A SIGLA E O PESO DA NOTA SELECIONADA.

\*É RECOMENDADO QUE APENAS O COORDENADOR REALIZE ESSA AÇÃO.

VOCÊ PODE IMPORTAR TODAS AS NOTAS DE UMA VEZ USANDO UM ARQUIVO EXTERNO, NO FORMATO EXCEL.

VOCÊ PRECISA USAR O "MODELO EXCEL" DA DISCIPLINA PARA USAR ESSA FUNCIONALIDADE.

ACESSO ÀS NOTAS FINAS, RECUPERAÇÃO FINAL E EPENDÊNCIA DA DISCIPLINA

A NOTA FINAL DO ALUNO PODE SER INFORMADA MANUALMENTE OU CALCULADA A PARTIR DAS NOTAS PARCIAIS.

O ACESSO À NOTA FINAL DOS ALUNOS, RECUPERAÇÃO FINAL E DEPENDÊNCIA É FEITO PELA ABA "ALUNOS E RESULTADOS" NA TELA DA DISCIPLINA.

\*CADA DISCIPLINA (CRÉDITO), NO MOMENTO DO SEU CADASTRO DEFINE QUAL A NOTA MÍNIMA PARA APROVAÇÃO DIRETA, A NOTA MÍNIMA PARA APROVAÇÃO COM RECUPERAÇÃO E DEPENDÊNCIA, ALÉM DA FREQUÊNCIA MÍNIMA.

**INSTITUTO FEDERAL**  
Goiano

Painel Perfis Permissões Processo Seletivo

1º ANO A - Artes

VOLTAR

Principal » Polo Brasília I - Ensino Médio - 1º ANO - A » Crédito

Mural Frequências e Aulas Notas Ementa e Materiais Atividades Perguntas e Respostas Chat Equipe **Alunos/Resultados**

Ao se matricular em uma turma os alunos são **registrados individualmente em cada disciplina** (crédito) desta.

Ao registrar um aluno, ele passa a fazer parte **apenas do crédito em que foi registrado**. Você pode registrar alunos já existentes no sistema ou convidar novos alunos via e-mail.

**REGISTRAR** CALCULAR RESULTADO

Nome	Nota Final:	Recuperação Final:	Dependência:	Frequência:	Ações
<b>Adriano Ramos</b> adriano@etutore.com	8.0	0.0	0.0	100%	
<b>Alicia Gusman</b> alicia@etutore.com	0.0	0.0	0.0	0%	
<b>Bibi Smith</b> bibis@etutore.com					

CASO USE O BOTÃO “CALCULAR RESULTADO”, VOCÊ DEVE **SELECIONAR QUAIS NOTAS** PARCIAIS FARÃO PARTE DO RESULTADO, ALÉM DO **TIPO DE CÁLCULO** A SER APLICADO.

AO CALCULAR O RESULTADO, VOCÊ AUTOMATICAMENTE ATUALIZA AS SITUAÇÕES DE APROVAÇÃO.



Adson Rocha

Painel

Perfis ▾

Permissões ▾

Processo Seletivo

## 1º ANO A - Artes

VOLTAR



Principal • Polo Brasília I - Ensino Médio - 1º ANO - A • Crédito

### CALCULAR RESULTADOS - ARTES

Selecione **uma ou mais notas** para compor o cálculo:



N1

Peso: 0.6



N2

Peso: 0.2



N3

Peso: 0.2

Selecione o **tipo de cálculo**:

Soma ▾

O tipo de cálculo vai definir o que fazer com as notas selecionadas para definir a nota final. No caso do tipo "mesmo valor", deve ser selecionada apenas uma nota.

CALCULAR

# COMO CRIAR

## ATIVIDADES (LISTAS DE EXERCÍCIO)?



2.

USAR O BOTÃO “CRIAR ATIVIDADE”

1.

NA TELA DA DISCIPLINA  
DESEJADA CLIQUE NA ABA  
“ATIVIDADES”



Adson Rocha

Painel

Perfis ▾

Permissões ▾

Processo Seletivo

1º ANO A - Artes

VOLTAR



Principal • Polo Brasília I - Ensino Médio - 1º ANO - A • Crédito

Mural

Frequências e Aulas

Notas

Ementa e Materiais

Atividades

Perguntas e Respostas

Chat

Equipe

Alunos/Resultados

CRIAR ATIVIDADE

RELATÓRIO

Atividades são **listas de exercícios** resolvidas online pelos alunos. Você pode cadastrar novas questões nas atividades ou simplesmente importá-las do banco de questões pré-cadastradas.

As questões podem ser de escolha simples ou múltipla, ou discursivas. As questões discursivas são as únicas que devem ser corrigidas manualmente pelo professor.



A-1

3 questões

13/10/2015 à 19/10/2015



A-2

2 questões

14/10/2015 à 19/10/2015

3.

INFORME O TÍTULO DA ATIVIDADE.  
\*EVITE USAR TÍTULOS MUITO  
EXTENSOS. PREFIRA SIGLAS.

4.

DEFINA AS DATAS DE INÍCIO  
E FIM EM QUE A ATIVIDADE  
FICARÁ DISPONÍVEL PARA  
SER RESPONDIDA PELOS  
ALUNOS

5.

CASO SEJA USADA COMO PROVA ONLINE,  
VOCÊ PODE PROTEGER A ATIVIDADE COM  
SENHA DE ACESSO.

6.

SALVE A  
ATIVIDADE

Painel Perfis ▾ Permissões ▾ Processo Seletivo

1º ANO A - Artes

VOLTAR

Principal > Polo Brasília I - Ensino Médio - 1º ANO - A > Crédito

**CRIAR ATIVIDADE**

Nome: Exemplo: Atividade 1 Início: 13/10/2015 Fim: 19/10/2015

Orientação: Exemplo: Leia atentamente as questões e as alternativas antes de responder.

\*Dica: você dá nome, data de validade e orientações à uma atividade antes de adicionar as questões que a compõem.

Requer senha? ☐ Sim ☒ Não

CANCELAR SALVAR

Mural Frequências e Aulas Notas Ementa e Materiais Atividades Perguntas e Respostas Chat Equipe Alunos/Resultados

**CRIAR ATIVIDADE**

Atividades são listas de exercícios resolvidas online pelos alunos. Você pode cadastrar novas questões nas atividades

A-1 3 questões

RELATÓRIO

7.

AO CRIAR UMA ATIVIDADE, **NÃO HÁ QUESTÕES ADICIONADAS AINDA**. ANTES DE SE ESCOLHER EM QUE DISCIPLINAS ELA FICARÁ DISPONÍVEL (PUBLICADA), SUA SITUAÇÃO FICA DEFINIDA COMO “**RASCUNHO**”.

8.

USE O BOTÃO “CRIAR QUESTÃO” PARA CRIAR E ADICIONAR UMA QUESTÃO COMPLETAMENTE NOVA À LISTA.

VOCÊ PODE AINDA CLONAR QUESTÕES DE OUTRAS ATIVIDADES QUE JÁ TENHA CRIADO.

## Artes - A-3

Principal » Polo Brasília I - Ensino Médio - 1º ANO - A » Artes

RASCUNHO

DENTRO DO PRAZO

Questões Incluídas



Uma série de **Questões** compõem uma também chamada de lista de exercícios, numeradas e ordenadas de acordo com a sequência que você as cadastra.

Use os três formatos básicos de questões para criar um exercício: **resposta única**, **múltipla escolha** ou **discussão**. No momento da publicação, sua lista de exercícios pode ser aplicada automaticamente para todos os outros créditos da mesma disciplina nos quais você tem permissão.

CRIAR QUESTÃO

CLONAR QUESTÃO

# 9a.

USANDO O BOTÃO “CRIAR QUESTÃO”, VOCÊ DEVE ESCOLHER O TIPO DA QUESTÃO.

# 10a.

SELECIONANDO O TIPO DA QUESTÃO, VOCÊ DEFINE O FORMATO DE RESPOSTA QUE DEVE SER DADO.

Artes - A-3

Principal > Polo Brasília I - Ensino Médio - 1º ANO - A > Artes

RASCUNHO DENTRO DO PRAZO

Disponível de: 13/10/2015 00:00 à 19/10/2015 23:59

Questões Incluídas

**Criar Questão**

- Alternativa Única**  
Questões objetivas com apenas uma opção de resposta correta. A correção é feita pelo sistema.
- Múltiplas Alternativas**  
Questões objetivas com mais de uma opção de resposta correta. A correção é feita pelo sistema.
- Discursiva**  
Questões subjetivas com resposta na forma textual ou com upload de arquivo. A correção é feita pelo professor.

gráficos no enunciado ou  
lados anexando imagens.  
ticas, fórmulas químicas,  
**corrigidas pelo professor**  
automaticamente baseando-

CRIAR QUESTÃO CLONAR QUESTÃO

9b.

USANDO O BOTÃO “CLONAR QUESTÃO”, VOCÊ DEVE SELECIONAR QUAIS QUESTÕES CLONAR.

10b.

CASO TENHA UMA LISTA GRANDE DE QUESTÕES JÁ CRIADAS, USE OS FILTROS PARA ENCONTRAR AS QUESTÕES DESEJADAS.

\*VOCÊ PODE USAR UMA SÉRIE DE CÓDIGOS PARA FILTRAR DIRETAMENTE. ESCREVA-OS NO CAMPO “CÓDIGO(S)” SEPARADOS POR VÍRGULA. EXEMPLO: 34,36,35,...

11a.

CLIQUE PARA VOLTAR

The screenshot shows the 'Clonar Questões' (Clone Questions) interface. At the top, there is a navigation bar with links: 'Painel', 'Perfis', 'Permissões', and 'Processo Seletivo'. Below this, the title 'Clonar Questões ● A-3' is displayed, followed by a 'VOLTAR' button. The main content area has a breadcrumb trail: 'Principal > Polo Brasília I - Ensino Médio - 1º ANO - A > Artes'. Below the breadcrumb, there is a filter section with a 'Filtro:' label, a text input containing 'Artes', a dropdown menu labeled 'Todos os Tipos', and a text input labeled 'Código(s)' with a 'PROCURAR' button. The main list of questions is titled 'Selecione uma ou mais questões para clonar:'. It contains five rows, each with a checkbox, a title 'Título provisório da questão. Edite-o...', and a question type with its code. The first two rows have their checkboxes checked. A 'SELECIONAR TODAS' button is located at the top right of the list. Red arrows point from the instructions to specific UI elements: one to the first checkbox, one to the 'Código(s)' input field, one to the 'VOLTAR' button, and one to the question type and code of the first selected item.

Selecionar	Título provisório da questão. Edite-o...	Questão	Código
<input checked="" type="checkbox"/>	Título provisório da questão. Edite-o...	Múltiplas Alternativas	Código: 00034
<input checked="" type="checkbox"/>	Título provisório da questão. Edite-o...	Alternativa Única	Código: 00036
<input type="checkbox"/>	Título provisório da questão. Edite-o...	Discursiva	Código: 00033
<input type="checkbox"/>	Título provisório da questão. Edite-o...	Alternativa Única	Código: 00035
<input type="checkbox"/>	Título provisório da questão. Edite-o...	Múltiplas Alternativas	Código: 00037

# 12.

AO CRIAR UMA QUESTÃO, É NECESSÁRIO **EDITAR O TEXTO DO ENUNCIADO** E DAS ALTERNATIVAS, ALÉM DE DEFINIR O GABARITO. É POSSÍVEL TAMBÉM EDITAR AO CLONAR UMA QUESTÃO.

Painel   Perfis ▾   Permissões ▾   Processo Seletivo

Artes - A-3

Principal • Polo Brasília I - Ensino Médio - 1º ANO - A • Artes

RASCUNHO   DENTRO DO PRAZO

Disponível de: 13/10/2015 00:00 à 19/10/2015 23:59

Questões Incluídas

A lista de questões pode ser impressa para uso externo ao sistema. Nesse caso, a correção fica sob responsabilidade do professor, mesmo para as questões objetivas.

IMPRIMIR

Código: 38

1

Título provisório da questão. Edite-o...

EDITAR   EXCLUIR

a) ☐ Texto provisório da alternativa. Edite-o...

b) ☐ Texto provisório da alternativa. Edite-o...

c) ☐ Texto provisório da alternativa. Edite-o...

d) ☐ Texto provisório da alternativa. Edite-o...

e) ☒ Texto provisório da alternativa. Edite-o...

+ Incluir alternativa

VOCÊ PODE EXCLUIR QUESTÕES INTEIRAS OU APENAS ALTERNATIVAS, USANDO OS BOTÕES E ÍCONES DE EXCLUIR

MARQUE O(S) GABARITO(S)

ADICIONE MAIS ALTERNATIVAS, CASO NECESSÁRIO.

# 13.

AO EDITAR O ENUNCIADO DA QUESTÃO OU O TEXTO DAS ALTERNATIVAS, VOCÊ PODE USAR OS **ÍCONES DE FORMATAÇÃO** PARA AJUSTAR OU INCLUIR LINK EXTERNO.

Painel   Perfis ▾   Permissões ▾   Processo Seletivo

Artes - A-3

Principal • Polo Brasília I - Ensino Médio - 1º ANO - A • Artes

RASCUNHO   DENTRO DO PRAZO

Editar Enunciado da Questão

Qual o resultado da operação 2+2?

IMAGEM DO ENUNCIADO

CANCELAR   SALVAR

14. SALVE.

# 15.

DEPOIS DE ADICIONAR TODAS AS QUESTÕES DESEJADAS, VOCÊ PRECISA **PUBLICAR A ATIVIDADE**, ESCOLHENDO AS DISCIPLINAS EM QUE ELA FICARÁ DISPONÍVEL.

Painel   Perfis ▾   Permissões ▾   Processo Seletivo

## Artes - A-3

Principal • Polo Brasília I - Ensino Médio - 1º ANO - A • Artes

RASCUNHO   DENTRO DO PRAZO

Disponível de: 13/10/2015 00:00 à 19/10/2015 23:59

Questões Incluídas

A lista de questões pode ser impressa para uso externo ao sistema.  
Nesse caso, a correção fica sob responsabilidade do professor, mesmo para as questões objetivas.

IMPRIMIR

1 Qual o resultado da operação 2+2?

EDITAR   EXCLUIR

a) ☐ 4

b) ☐ 8

c) ☐ 22

d) ☐ Texto provisório da alternativa. Edite-o...

e) ☒ Texto provisório da alternativa. Edite-o...

+ Incluir alternativa

Código: 38

EDITAR   VOLTAR   PUBLICAR ▾

- ☐ Apenas nesse Crédito
- ☒ Todos da mesma Disciplina

AO PUBLICAR, VOCÊ DEVE ESCOLHER ENTRE **DISPONIBILIZAR A ATIVIDADE** SOMENTE NA TURMA E CRÉDITO SELECIONADOS OU EM TODAS OS CRÉDITOS, MESMO QUE DE OUTRAS TURMAS, QUE SEJAM DA MESMA DISCIPLINA.

DEPOIS DE PUBLICAR, NÃO É POSSÍVEL EDITAR AS QUESTÕES, APENAS ANULAR.



# COMO CORRIGIR

ATIVIDADES (QUESTÕES DISCURSIVAS)?

1.

NA TELA DA DISCIPLINA  
DESEJADA CLIQUE NA ABA  
“ATIVIDADES”

2.

CLIQUE NO TÍTULO DA  
ATIVIDADE QUE CONTÉM  
QUESTÕES DISCURSIVAS  
(MARCADAS COM O BOTÃO  
DE CORREÇÃO).

The screenshot shows the user interface of the Instituto Federal Goiano's LMS. At the top, there's a header with the institution's logo and name, a navigation bar with links like 'Painel', 'Perfis', 'Permissões', and 'Processo Seletivo', and a user profile for 'Adson Rocha'. Below this, the course title '1º ANO A - Artes' is displayed. A breadcrumb trail indicates the user is in 'Principal > Polo Brasília I - Ensino Médio - 1º ANO - A > Crédito'. The main content area has a tabbed interface with 'Atividades' selected. A red box highlights this tab, with an arrow pointing to it from the first instruction. Below the tabs, there's a 'CRIAR ATIVIDADE' button and a 'RELATÓRIO' button. A text block explains that activities are lists of exercises and that discursive questions require manual correction. Below this, a table lists activities. The first activity, 'A-1', has a green checkmark icon and a clock icon, indicating it contains discursive questions. A red arrow points to this activity title from the second instruction. The second activity, 'A-2', has a red flag icon and a clock icon, indicating it does not contain discursive questions. A red arrow points to the edit icon (pencil) for activity 'A-1' from the second instruction.

INSTITUTO FEDERAL  
Goiano

Painel Perfis Permissões Processo Seletivo

1º ANO A - Artes

VOLTAR

Principal > Polo Brasília I - Ensino Médio - 1º ANO - A > Crédito

Mural Frequências e Aulas Notas Ementa e Materiais Atividades Perguntas e Respostas Chat Equipe Alunos/Resultados

CRIAR ATIVIDADE

RELATÓRIO

Atividades são **listas de exercícios** resolvidas online pelos alunos. Você pode cadastrar novas questões nas atividades ou simplesmente importá-las do banco de questões pré-cadastradas.

As questões podem ser de escolha simples ou múltipla, ou discursivas. As questões discursivas são as únicas que devem ser corrigidas manualmente pelo professor.

✓ ⌚	<b>A-1</b> 3 questões 13/10/2015 à 19/10/2015	✎
🚩 ⌚	<b>A-2</b> 2 questões 14/10/2015 à 19/10/2015	

VOCÊ PODE CONFERIR OS RESULTADOS GERAIS DOS ALUNOS PARA A ATIVIDADE OU OS CRÉDITOS EM QUE ELA ESTÁ DISPONÍVEL USANDO AS RESPECTIVAS ABAS

3.

USE OS BOTÕES PARA **CORRIGIR A QUESTÃO** APENAS PARA OS ALUNOS DESSE CRÉDITO/TURMA OU DE TODOS OS ALUNOS QUE FIZERAM A ATIVIDADE (EM LOTE)

The screenshot shows a web application interface for managing questions and results. At the top, there is a navigation bar with links: [Painel](#), [Perfis](#) (with a dropdown arrow), [Permissões](#) (with a dropdown arrow), and [Processo Seletivo](#).

Below the navigation bar, the page title is **Artes - A-1**. To the right of the title are two buttons: [EDITAR](#) and [VOLTAR](#).

The main content area has a breadcrumb trail: [Principal](#) • [Polo Brasília I - Ensino Médio - 1º ANO - A](#) • [Artes](#).

There are two status indicators: [PUBLICADA](#) and [DENTRO DO PRAZO](#). To the right, it says "Disponível de: **13/10/2015 00:00** à **19/10/2015 23:59**".

Below these, there are three tabs: [Questões Incluídas](#), [Resultados](#) (highlighted with a red box), and [Créditos Publicados](#).

A note states: "A lista de questões pode ser impressa para uso externo ao sistema. Nesse caso, a correção fica sob responsabilidade do professor, mesmo para as questões objetivas." To the right of this note is a button: [IMPRIMIR](#).

The first question (numbered 1) has a title: "Título provisório da questão. Edite-o...". To the right of the title is the code: "Código: **33**". Below the title are three buttons: [ANULAR](#), [CORRIGIR](#), and [CORRIGIR EM LOTE](#). The [CORRIGIR](#) and [CORRIGIR EM LOTE](#) buttons are highlighted with a red box.

Below the first question, it says "Resposta Esperada:" followed by "Resposta esperada provisória da questão. Edite-a...".

The second question (numbered 2) has a title: "Título provisório da questão. Edite-o...". To the right of the title is the code: "Código: **34**". Below the title is a button: [ANULAR](#).

4.

PARA CADA ALUNO QUE RESPONDEU A QUESTÃO, **SELECIONE UM VALOR** QUE REPRESENTA A PORCENTAGEM DE ACERTO DA QUESTÃO

Painel Perfis Permissões Processo Seletivo


## Corrigir Questões Discursivas

VOLTAR

Principal A-1 Questões Discursivas


**Título provisório da questão. Edite-o...**

Resposta Esperada:  
**Resposta esperada provisória da questão. Edite-a...**




**Adriano Ramos** agora

Lorem ipsum dolor sit amet, consectetur adipiscing elit, sed do eiusmod tempor incididunt ut labore et dolore magna aliqua. Ut enim ad minim veniam, quis nostrud exercitation ullamco laboris nisi ut aliquip ex ea commodo consequat. Duis aute irure dolor in reprehenderit in voluptate velit esse cillum dolore eu fugiat nulla pariatur. Excepteur sint occaecat cupidatat non proident, sunt in culpa qui officia deserunt mollit anim id est laborum.

 [Abrir arquivo anexo](#)

Comente a resposta do aluno...

60%



**Alicia Gusman**

Esse aluno ainda não respondeu a questão...

CASO A RESPOSTA SEJA NO FORMATO DE ARQUIVO ANEXADO, BAIXE-O USANDO O LINK, LEIA E DEPOIS ATRIBUA A NOTA.

**COMO ENTRAR**  
**NOS CHATS DOS CRÉDITOS?**

NA TELA DE QUALQUER TURMA,  
TODOS OS CRÉDITOS DA ABA  
"CRÉDITOS" TÊM UM **BOTÃO DE CHAT**

The screenshot displays the user interface of the Instituto Federal Goiano system. At the top, the logo and name 'INSTITUTO FEDERAL Goiano' are visible. A navigation bar includes links for 'Painel', 'Perfis', 'Permissões', and 'Processo Seletivo'. The user's name 'Adson Rocha' is shown in the top right corner. The main section is titled 'Turma A' and contains a card for 'Instituto Federal Goiano Polo Brasília I' with 'Ensino Médio' and '1º ANO'. To the right of this card, statistics are shown: '10 Créditos', '12 Alunos', and a 'Relatório' link. Below the card, a horizontal menu has 'Créditos' selected and highlighted with a red box. Other menu items are 'Mural', 'Equipe', and 'Acompanhamento'. At the bottom, the discipline 'Artes' is listed with an 'ATIVO' status and a 'CHAT' button, which is pointed to by a red arrow and the text 'ENTRAR NO CHAT DA DISCIPLINA'. The bottom right corner features icons for 'Aulas', 'Notas', 'Atividades', and 'Relatório'.

INSTITUTO FEDERAL  
Goiano

Painel Perfis Permissões Processo Seletivo

Turma A

criar crédito VOLTAR

Instituto Federal Goiano Polo Brasília I  
Ensino Médio  
1º ANO

10 Créditos 12 Alunos Relatório

Créditos Mural Equipe Acompanhamento

Artes ATIVO CHAT  
Prof. Cássio Landim • Editar | Excluir

ENTRAR NO CHAT DA DISCIPLINA

Aulas Notas Atividades Relatório

USE A CAIXA DE TEXTO PARA INSERIR MENSAGENS NO CHAT.

PARA FILTRAR QUAIS MENSAGENS EXIBIR, USE A CAIXA DE SELEÇÃO DE TURMAS.

LISTAS DE USUÁRIOS E ALUNOS ONLINE

Painel

Perfis ▾

Permissões ▾

Processo Seletivo

Chat - Artes

VOLTAR

Mostrar mensagens de:

todas as turmas ▾

Escreva sua mensagem aqui...

ENVIAR

Adriano Ramos

segundos atrás

Sed ut perspiciatis unde omnis iste natus error sit voluptatem accusantium doloremque laudantium, totam rem aperiam, eaque ipsa quae ab illo inventore veritatis et quasi architecto beatae vitae dicta sunt explicabo.

Adson Rocha

um minuto atrás

Lorem ipsum dolor sit amet, consectetur adipiscing elit, sed do eiusmod tempor incididunt ut labore et dolore magna aliqua. Ut enim ad minim veniam, quis nostrud exercitation ullamco laboris nisi ut aliquip ex ea commodo consequat. Duis aute irure

Professores e Coordenadores Online [1]

Adson Rocha

Alunos Online [1]

Adriano Ramos

Polo Brasília I - 1º ANO A

# COMO ENVIAR

COMUNICADOS PARA TURMAS INTEIRAS?



1.  
NA TELA DA TURMA  
DESEJADA, SELECIONE A  
ABA "MURAL"

Painel Perfil Permissões Processo Seletivo

Turma A

criar crédito voltar

Instituto Federal Goiano Polo Brasília I

Ensino Médio

1º ANO

10 Créditos 12 Alunos Relatório

Créditos **Mural** Equipe Acompanhamento

Deixe um comunicado geral para todos da turma

2. DIGITE O TEXTO DA MENSAGEM OU COMUNICADO

2a. ANEXE UMA IMAGEM (OPCIONAL)

3. SALVE

ESCOLHA SE O COMUNICADO SERÁ ENVIADO APENAS PARA OS ALUNOS DESSA TURMA OU PARA TODAS AS TURMAS QUE FORAM CLONADAS A PARTIR DESSA.

Adson Rocha 5 horas atrás

História

Caulie dandelion maize lentil collard greens radish arugula sweet pepper water spinach kombu courgette lettuce. Celery coriander bitterleaf epazote radicchio shallot winter purslane collard greens spring onion squash lentil.

# COMO ENVIAR

COMUNICADOS PARA DISCIPLINAS/CRÉDITOS?

1.

NA TELA DA DISCIPLINA  
DESEJADA, SELECIONE A  
ABA "MURAL"

1º ANO A - Artes

Principal • Polo Brasília I - Ensino Médio - 1º ANO - A • Crédito

Mural Frequências e Aulas Notas Ementa e Materiais Atividades Perguntas e Respostas Chat Equipe Alunos/Resultados

Deixe um comunicado geral para todos do crédito

SALVAR

Apenas nesse Crédito  
Em Lote

Adson Rocha 5 horas atrás

Disponibilizei uma nova atividade chamada 'A-1' com 3 questões e vencimento em 19/10 23:59.

2.

DIGITE O TEXTO DA  
MENSAGEM OU  
COMUNICADO

2a.

ANEXE UMA IMAGEM  
(OPCIONAL)

3.

SALVE

ESCOLHA SE O COMUNICADO SERÁ ENVIADO **APENAS PARA OS ALUNOS DESSE CRÉDITO** OU PARA **TODOS OS CRÉDITOS CLONADOS COM A MESMA DISCIPLINA.**

# COMO ENVIAR E VER

MENSAGEM DIRETA PARA/DE ALUNOS E OUTROS  
USUÁRIOS?

PARA VER SUAS MENSAGENS DIRETAS, ACESSE  
O RESPECTIVO MENU NA PARTE SUPERIOR  
DIREITA

1.

PARA ENVIAR, NO PAINEL INICIAL,  
**SELECIONE A TURMA** EM QUE O ALUNO  
ESTÁ MATRICULADO OU EM QUE O  
USUÁRIO TEM PERMISSÃO



Painel Perfis ▾ Permissões ▾ Processo Seletivo

Instituto Federal Goiano [2 Turmas]

🔍 PROCURAR

CRIAR TURMA

**1º ANO - A** 2015 🔔

Ensino Médio PRESENCIAL ATIVA

Polo Brasília I - Instituto Federal Goiano



Créditos



Alunos



Relatório



Mais

**2º ANO - A** 2016

Ensino Médio PRESENCIAL ATIVA

Polo Brasília I - Instituto Federal Goiano



Créditos



Alunos



Relatório



Mais

**2a.**

PARA ENVIAR MENSAGEM  
DIRETA A UM ALUNO, CLIQUE  
NO ÍCONE CORRESPONDENTE

Créditos Mural **Equipe** Acompanhamento

A equipe de responsáveis por este crédito envolve desde os tutores e professores até os coordenadores e diretores de ensino. Use os meios de comunicação disponibilizados por cada membro da equipe para entrar em contato direto com eles. Caso você tenha permissão de **Administrador** nesse crédito, você pode dar ou remover permissão a outras pessoas.

Nome



E-mail



Professor




Pode editar




Adson Rocha

Administrador - Apoio Técnico



Cássio Landim

Pode editar - Professor




**2b.**




PARA ENVIAR MENSAGEM  
DIRETA A OUTRO USUÁRIO, NA  
TELA DA TURMA OU DO  
CRÉDITO, USE A ABA "EQUIPE"

CLIQUE NO ÍCONE DO  
ENVELOPE.

# 3a.

NA LISTA DE ALUNOS, CLIQUE  
NO ÍCONE DE ENVELOPE  
CORRESPONDENTE.

**INSTITUTO FEDERAL**  
Goiano

   Adson Rocha

Painel   Perfis ▾   Permissões ▾   Processo Seletivo

**Alunos** Matriculados

VOLTAR   MATRICULAR ▾   IMPRESSÃO


























[Principal](#) • [Turma A](#) • Matrículas

As matrículas são feitas por turma. **Um aluno matriculado tem acesso a todos os créditos regulares dessa turma.**

Ao se matricular em uma turma os alunos são registrados individualmente em cada disciplina (crédito) desta.

MATRICULAR ▾   IMPRESSÃO

### Ensino Médio - 1º ANO - A

 19%	Adriano Ramos adriano@etutore.com	    
 19%	Alicia Gusman alicia@etutore.com	    
 19%	Bibi Smith bibbi@etutore.com	    
 19%	Carmen Carrilho carmen@etutore.com	    
 19%		

4.  
VERIFIQUE O  
DESTINATÁRIO

5.  
DIGITE O TEXTO DA  
MENSAGEM

6.  
ENVIE

The screenshot displays the user interface of the Instituto Federal Goiano system. At the top, the logo and name 'INSTITUTO FEDERAL Goiano' are visible on the left, and user information 'Adson Rocha' with a profile picture and a notification bell icon is on the right. A dark navigation bar contains links for 'Painel', 'Perfis', 'Permissões', and 'Processo Seletivo'. Below this, the main header shows 'Alunos Matriculados' with buttons for 'VOLTAR', 'MATRICULAR', and 'IMPRESSÃO'. The breadcrumb trail indicates the path: 'Principal > Turma A > Matrículas'. The central area is a direct message window titled 'MENSAGEM DIRETA PARA ADRIANO RAMOS'. It features a profile picture of Adriano Ramos on the left and a large text input field with the placeholder 'Faça uma pergunta ou deixe um comentário...'. A green 'ENVIAR' button is located at the bottom right of the input field. Below the message window, there is a section titled 'Ensino Médio - 1º ANO - A' with a '19%' progress indicator and a profile card for 'Adriano Ramos' with the email 'adriano@etutore.com'. At the bottom right, there are icons for chat, edit, email, trash, and a document.

INSTITUTO FEDERAL  
Goiano

Painel Perfis Permissões Processo Seletivo

Alunos Matriculados

VOLTAR MATRICULAR IMPRESSÃO

Principal Turma A Matrículas

MENSAGEM DIRETA PARA ADRIANO RAMOS

Faça uma pergunta ou deixe um comentário...

ENVIAR

Ensino Médio - 1º ANO - A

19%

Adriano Ramos  
adriano@etutore.com



PARA VER SUAS MENSAGENS DIRETAS, BASTA  
ACESSAR O RESPECTIVO MENU NA PARTE  
SUPERIOR DIREITA

A LISTA DE MENSAGENS É SEPARADA POR  
REMETENTE-DESTINATÁRIO E VOCÊ PODE  
RESPONDER POR AQUI.

The screenshot shows the 'Mensagens Diretas' (Direct Messages) interface. At the top left is the logo of 'INSTITUTO FEDERAL Goiânia'. Below it is a navigation bar with links: 'Painel', 'Perfis', 'Permissões', and 'Processo Seletivo'. On the top right, there are notification icons: a bell with a red '1' and a speech bubble with a green '0', followed by a profile picture and the name 'Adson Rocha'. The main heading is 'Mensagens Diretas' with a 'PAINEL' button to its right. Below the heading is a breadcrumb trail: 'Principal » Mensagens Diretas'. The message list shows a conversation with 'Adson Rocha' (profile picture) and 'Adriano Ramos' (profile picture). The message from Adson Rocha says 'Bem vindo ao etutore!' and is timestamped '7 horas atrás'. Below the message is a text input field with the placeholder 'Responda a essa pergunta ou comentário...' and a green 'ENVIAR' button. At the bottom, the start of a response from Adriano Ramos is visible, saying 'Muito obrigado professor,' with a timestamp of '7 horas atrás'. Three red arrows point to specific elements: one points to the top right notification area, another points to the message list entry, and a third points to the text input field.

INSTITUTO FEDERAL  
Goiânia

Painel Perfis Permissões Processo Seletivo

Mensagens Diretas PAINEL

Principal » Mensagens Diretas

Adson Rocha para Adriano Ramos 7 horas atrás

Bem vindo ao etutore!

Responda a essa pergunta ou comentário...

ENVIAR

Adriano Ramos 7 horas atrás

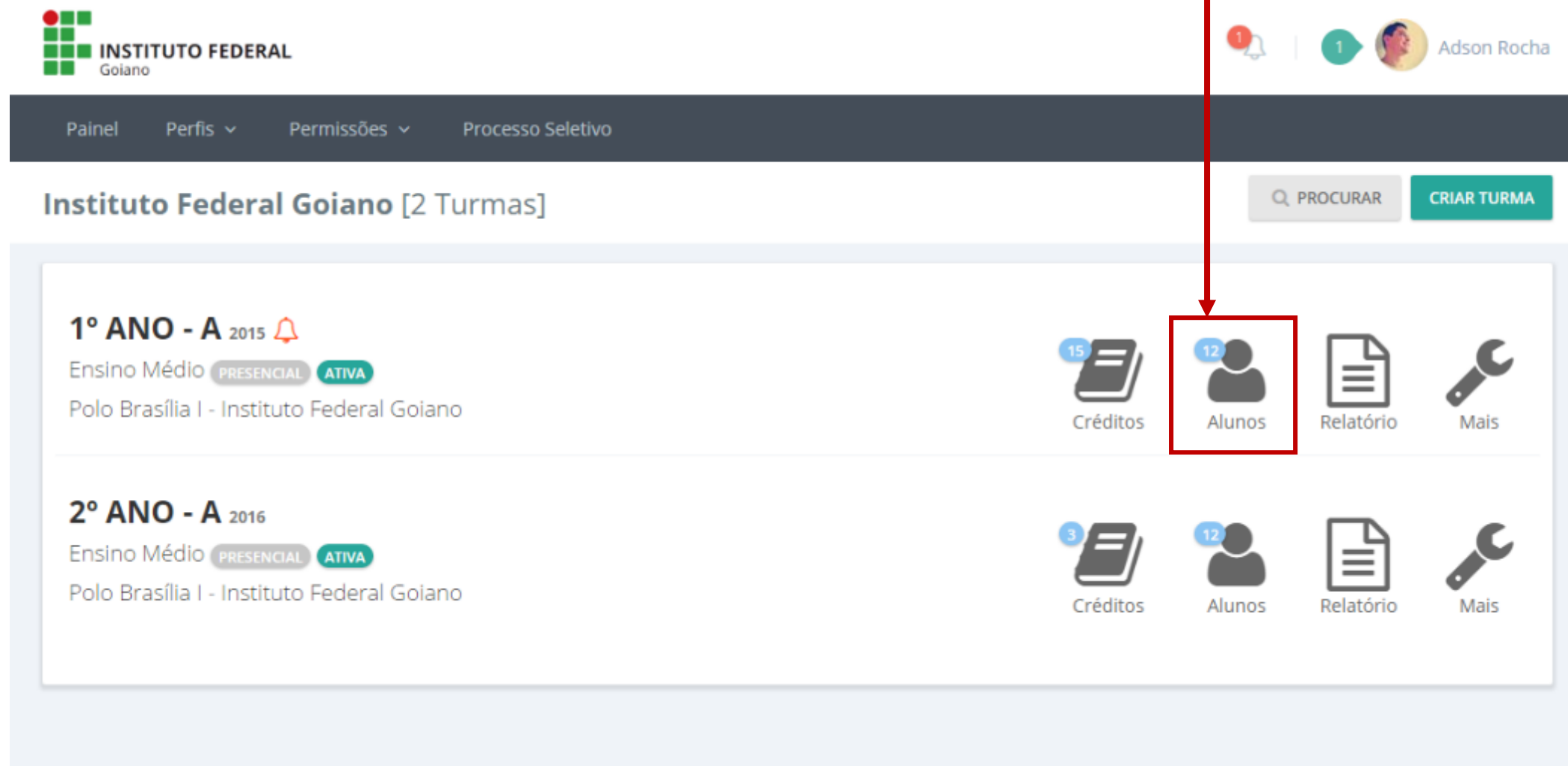
Muito obrigado professor,

# COMO MATRICULAR UM ALUNO EM UMA TURMA?

[USADO APENAS QUANDO NÃO HÁ PROCESSO SELETIVO]

1.

NO PAINEL INICIAL, CLIQUE  
NO ÍCONE “ALUNOS” DA  
TURMA EM QUE O ALUNO  
SERÁ MATRICULADO








The screenshot displays the initial dashboard of the Instituto Federal Goiano system. At the top left is the logo and name 'INSTITUTO FEDERAL Goiano'. To the right, there are notification and chat icons, and the user's name 'Adson Rocha'. Below this is a dark navigation bar with links: 'Painel', 'Perfis', 'Permissões', and 'Processo Seletivo'. The main header area shows 'Instituto Federal Goiano [2 Turmas]' and buttons for 'PROCURAR' and 'CRIAR TURMA'. The main content area lists two course groups. The first group, '1º ANO - A 2015', is marked as 'PRESENCIAL' and 'ATIVA', with 15 credits and 12 students. The second group, '2º ANO - A 2016', is also 'PRESENCIAL' and 'ATIVA', with 3 credits and 12 students. Each group has icons for 'Créditos', 'Alunos', 'Relatório', and 'Mais'. A red arrow points from the instruction text to the 'Alunos' icon in the first course group, which is highlighted with a red box.

**INSTITUTO FEDERAL**  
Goiano





Painel Perfis ▾ Permissões ▾ Processo Seletivo

**Instituto Federal Goiano [2 Turmas]** PROCURAR CRIAR TURMA

**1º ANO - A** 2015   
Ensino Médio PRESENCIAL ATIVA  
Polo Brasília I - Instituto Federal Goiano

15  **12**     
Créditos Alunos Relatório Mais

**2º ANO - A** 2016  
Ensino Médio PRESENCIAL ATIVA  
Polo Brasília I - Instituto Federal Goiano

3  **12**     
Créditos Alunos Relatório Mais

\*OS ALUNOS SÃO MATRICULADOS NO SISTEMA VIA CONVITE POR NOME E E-MAIL. O PREENCHIMENTO DOS DADOS COMPLEMENTARES DO PERFIL FICA SOB RESPONSABILIDADE DO ALUNO.

2.

NA LISTA DE ALUNOS, CLIQUE EM UM DOS BOTÕES “MATRICULAR” E SELECIONE A FORMA DE CONVITE\*.

**INSTITUTO FEDERAL**  
Goiano

Painel Perfis ▾ Permissões ▾ Processo Seletivo

**Alunos** Matriculados

VOLTAR **MATRICULAR ▾** IMPRESSÃO

Convite em Lote  
Convite Individual  
Clonar de outra Turma

Principal • Turma A • Matrículas

As matrículas são feitas por turma. Um aluno matriculado tem acesso a todos os créditos regulares dessa turma.

Ao se matricular em uma turma os alunos são registrados individualmente em cada disciplina (crédito) desta.

**MATRICULAR ▾** IMPRESSÃO

**Ensino Médio - 1º ANO - A**

19%		Adriano Ramos adriano@etutore.com					
19%		Alicia Gusman alicia@etutore.com					
19%		Bibi Smith bibbi@etutore.com					
19%		Carmen Carrilho carmen@etutore.com					

# 3a.

NA MATRÍCULA INDIVIDUAL, VOCÊ INFORMA O NOME E E-MAIL DO ALUNO.

**CRIAR MATRÍCULA** ×

Você pode matricular alunos que estejam em outras turmas, clonando-os.  
**Isso só acontece quando encerra-se uma turma e inicia-se outra.** Exemplo: alunos do 1º ano passam para o 2º ano.

CLONAR DE OUTRA TURMA

E-mail:

Nome:

**MATRICULAR**

# 3b.

NA MATRÍCULA EM LOTE, VOCÊ INFORMA UMA SÉRIE DE E-MAILS, SEPARADOS POR VÍRGULA.  
O NOME DE CADA ALUNO FICA PROVISÓRIAMENTE COMO A PARTE ANTES DO CARACTER “@” DO RESPECTIVO E-MAIL

**CRIAR MATRÍCULA** ×

Digite o email de cada aluno separado por vírgula:

Exemplo: jose@gmail.com, joao@gmail.com

**MATRICULAR**

3c.

PARA CLONAR ALUNOS DE OUTRA TURMA, SELECIONE-A NA LISTA DE CLONAGEM...



Painel Perfis ▾ Permissões ▾ Processo Seletivo

## Clonar créditos para 1º ANO A

Principal • Polo Brasília I - Ensino Médio - 1º ANO - A • Turmas Disponíveis

Selecione a turma em que o crédito a ser clonado está:



2º ANO - A

PRESENCIAL

Ensino Médio  
Polo Brasília I

4c.

... DEPOIS SELECIONE OS ALUNOS E CLIQUE EM "CLONAR"



Painel Perfis ▾ Permissões ▾ Processo Seletivo

## Clonar matrículas para 1º ANO A

Principal • Polo Brasília I - Ensino Médio - 1º ANO - A • Matrículas Disponíveis

Selecione um ou mais matrículas para clonar:



Cinthia Penha  
cinthia@etutore.com



Pedro Silva  
pedro@etutore.com

VOLTAR

CLONAR

# COMO CRIAR UMA TURMA?

[USADO APENAS PARA PRIMEIRO MÓDULO/ETAPA/ANO]

**APENAS TURMAS DE PRIMEIRO MÓDULO/ETAPA/ANO  
DEVEM SER CRIADAS A PARTIR DO ZERO OU CLONADAS.  
AS DEMAIS DEVEM SER CRIADAS USANDO A  
FERRAMENTA “AVANÇAR”**

1.

NO PAINEL INICIAL, CLIQUE  
EM “**CRIAR TURMA**”



Adson Rocha

Painel

Perfis ▾

Permissões ▾

Processo Seletivo

**Instituto Federal Goiano** [2 Turmas]

🔍 PROCURAR

**CRIAR TURMA**

**1º ANO - A** 2015 🔔

Ensino Médio **PRESENCIAL** **ATIVA**

Polo Brasília I - Instituto Federal Goiano



Créditos



Alunos



Relatório



Mais

**2º ANO - A** 2016

Ensino Médio **PRESENCIAL** **ATIVA**

Polo Brasília I - Instituto Federal Goiano



Créditos



Alunos



Relatório



Mais



2.

NO FORMULÁRIO DE CRIAÇÃO DE TURMA, INFORME OS DADOS BÁSICOS.

CURSOS TÉCNICOS (INTEGRADOS, CONCOMITANTES OU SUBSEQUENTES) AO ENSINO MÉDIO, NA MODALIDADE PRESENCIAL SEGUEM O SEGUINTE PADRÃO DE NOMENCLATURA:

**CURSO:** <NOME DO CURSO> - <INTEGRADOS, CONCOMITANTE OU SUBSEQUENTE>  
**MÓDULO:** 1º ANO, **SIGLA:** A ou B, ...

CURSOS TÉCNICOS NA MODALIDADE EaD SEGUEM O SEGUINTE PADRÃO DE NOMENCLATURA :

**CURSO:** <NOME DO CURSO> - <EAD>  
**MÓDULO:** M1, **SIGLA:** A ou B, ...

Painel Perfis ▾ Permissões ▾ Processo Seletivo

Instituto Federal Goiano [2 Turmas]

PROCURAR

CRIAR TURMA

### CRIAR TURMA

Unidade/Polo:

Unidade ou Polo. Exemplo: Centro

Curso:

Curso. Exemplo: Ensino Médio, Inglês Avançado ...

Módulo:

Módulo ou Série. Exemplo: 1º ANO

Referência/Ano:

2015

Nome/Sigla:

SIGLA. EXEMPLO: A



Presencial



EaD

CANCELAR

SALVAR

1º ANO - A 2015

Ensino Médio PRESENCIAL ATIVA

Polo Brasília I - Instituto Federal Goiano



3.

SALVE

A MATRIZ DE CRÉDITOS A SER INCLUÍDA NA TURMA DEVE SER FORNECIDA PELA COORDENAÇÃO DO CURSO

4.

DEPOIS DE CRIAR A TURMA, **CRIE CRÉDITOS**, DE FORMA INDIVIDUAL (a), EM LOTE (b) OU CLONANDO (c).

Painel Perfis ▾ Permissões ▾ Processo Seletivo

## Turma A

**Instituto Federal Goiano** Trindade/Trindade I  
Informática - Integrado  
**1º ANO**

0  
Créditos

Alunos

Relatório

Créditos

Mural

Equipe

Acompanhamento



**Créditos** são também chamados de disciplinas. Use-os para postar materiais de estudo, atividades de aula, registrar frequências e divulgar notas.

Créditos são **sempre ligados à uma única turma**. Todas as ações realizadas nesse crédito só serão vistas e acessadas pelos alunos e pessoas que tenham permissão.

Crie créditos regulares e dependência, escolhendo os alunos que serão matriculados. Caso queira compartilhar as responsabilidades sobre o crédito com outro professor ou coordenador, dê permissões de leitura ou edição. Apenas os créditos ativos ficam visíveis.

Você pode criar créditos a partir de outros que você tenha permissão. Basta cloná-los. Fazendo isso, você copia do outro crédito todos os itens da ementa e materiais de estudo.

criar crédito

voltar

criar apenas um

criar em lote

clonar existente

criar crédito

clonar créditos

# 5a.

NA FORMA INDIVIDUAL, **PREENCHA O FORMULÁRIO** COM OS DADOS DO CRÉDITO A SER CRIADO NA TURMA

CURSOS TÉCNICOS INTEGRADOS E CONCOMITANTES AO ENSINO MÉDIO, NA MODALIDADE PRESENCIAL, USAM, POR PADRÃO, NOTAS COM SIGLAS N1, ... , Nn, UMA PARA CADA BIMESTRE OU TRIMESTRE, DEPENDENDO DO PLANO PEDAGÓGICO DE CURSO.

CURSOS TÉCNICOS SUBSEQUENTES AO ENSINO MÉDIO, NA MODALIDADE PRESENCIAL, USAM, POR PADRÃO, NOTAS COM SIGLAS N1, ... , Nn, UMA PARA CADA SEMESTRE.

CURSOS TÉCNICOS NA MODALIDADE EaD SEGUEM USAM POR PADRÃO 2 NOTAS, N1 E N2, COM PESOS DE 40 E 60% RESPECTIVAMENTE:

Painel

Perfis

Permissões

Processo Seletivo

Turma A

CRIAR CRÉDITO

VOLTAR

CRIAR CRÉDITO

Nome: Exemplo: Matemática

Descrição: Informações básicas sobre a disciplina

Frequência mínima (%): 75.0

Nota Mínima: 6.0

Recuperação Mínima: 6.0

Configuração Básica de Notas

ADICIONAR NOTA/PESO

1	Sigla: N1	Peso (%):		
2	Sigla: N2	Peso (%):		

CANCELAR

SALVAR

# 6a.

SALVE


# 5b.

NA FORMA “EM LOTE”, PREENCHA A LISTA DE DISCIPLINAS

## Criar créditos em lote para 1º ANO A

Principal • Trindade/Trindade I - Informática - Integrado - 1º ANO - A • Criar Créditos em Lote

### Lista de Disciplinas

- 1 Nome da Disciplina 
- 2 Nome da Disciplina 
- 3 Nome da Disciplina 
- 4 Nome da Disciplina 
- 5 Nome da Disciplina 
- 6 Nome da Disciplina 

ADICIONAR CRÉDITO/DISCIPLINA

### Configurações Básicas de Aprovação









Frequência mínima (%): 75

Nota Mínima: 6.0

Recuperação Mínima: 6.0

### Notas e Pesos

- 1 N1 Peso (%):  
- 2 N2 Peso (%):  
- 3 N3 Peso (%):  

ADICIONAR NOTA/PESO

SALVAR

CURSOS TÉCNICOS INTEGRADOS E CONCOMITANTES AO ENSINO MÉDIO, NA MODALIDADE PRESENCIAL, USAM, POR PADRÃO, NOTAS COM SIGLAS N1, ... , Nn, UMA PARA CADA BIMESTRE OU TRIMESTRE, DEPENDENDO DO PLANO PEDAGÓGICO DE CURSO.

CURSOS TÉCNICOS SUBSEQUENTES AO ENSINO MÉDIO, NA MODALIDADE PRESENCIAL, USAM, POR PADRÃO, NOTAS COM SIGLAS N1, ... , Nn, UMA PARA CADA SEMESTRE.

CURSOS TÉCNICOS NA MODALIDADE EaD SEGUEM USAM POR PADRÃO 2 NOTAS, N1 E N2, COM PESOS DE 40 E 60% RESPECTIVAMENTE:

VOCÊ PODE ADICIONAR DISCIPLINAS E NOTAS ÀS RESPECTIVAS LISTAS

# 6b.

SALVE

# 5c.


PARA CLONAR CRÉDITOS DE OUTRA TURMA, SELECIONE-A NA LISTA DE TURMAS PASSÍVEIS DE CLONAGEM...

Painel Perfis ▾ Permissões ▾ Processo Seletivo


## Clonar créditos para 1º ANO A

Principal » Trindade/Trindade I - Informática - Integrado - 1º ANO - A » Turmas Disponíveis

Selecione a turma em que o crédito a ser clonado está:



**2º ANO - A** PRESENCIAL  
Ensino Médio  
Polo Brasília I



**1º ANO - A** PRESENCIAL  
Ensino Médio  
Polo Brasília I

# 6c.

... DEPOIS SELECIONE OS CRÉDITOS DESSA TURMA QUE DESEJA CLONAR E CLIQUE EM "CLONAR"

Painel Perfis ▾ Permissões ▾ Processo Seletivo

## Clonar créditos para 1º ANO A

Principal » Trindade/Trindade I - Informática - Integrado - 1º ANO - A » Créditos Disponíveis

Selecione um ou mais créditos para clonar:

☒

**História**  
2º ANO - A  
Ensino Médio - Polo Brasília I

☒

**Matemática**  
2º ANO - A  
Ensino Médio - Polo Brasília I

☐

**Geografia**  
2º ANO - A  
Ensino Médio - Polo Brasília I

**CLONAR**

# COMO CLONAR UMA TURMA?

[USADO APENAS PARA PRIMEIRO MÓDULO/ETAPA/ANO]

**APENAS TURMAS DE PRIMEIRO MÓDULO/ETAPA/ANO DEVEM SER CRIADAS A PARTIR DO ZERO OU CLONADAS. AS DEMAIS DEVEM SER CRIADAS USANDO A FERRAMENTA “AVANÇAR”**

1.

NO PAINEL INICIAL, PARA A TURMA QUE SE DESEJA CLONAR, CLIQUE EM “MAIS” E NO SUBMENU, CLIQUE EM “CLONAR”



Adson Rocha

Painel Perfis ▾ Permissões ▾ Processo Seletivo

Instituto Federal Goiano [1 Turma]

Q PROCURAR

CRIAR TURMA

1º ANO - A 2015 🔔

Ensino Médio

PRESENCIAL

ATIVA

Polo Brasília I - Instituto Federal Goiano



Créditos



Alunos



Relatório



Mais

Editar

Excluir

Clonar

▶ Avançar apenas essa

▶▶ Avançar em lote

📁 Encerrar apenas essa

📁 Encerrar em lote

2.

INCLUA OU REMOVA UNIDADES/POLOS EM QUE DESEJA CLONAR A TURMA SELECIONADA


AO CLONAR UMA TURMA, TODOS OS SEUS CRÉDITOS E CONFIGURAÇÕES DE NOTAS SÃO REPLICADOS PARA AS NOVAS TURMAS.

Painel   Perfis ▾   Permissões ▾   Processo Seletivo




## Clonar Turma para outras Unidades/Polos

VOLTAR

Principal • Polo Brasília I - Ensino Médio - 1º ANO - A

**1º ANO - A** PRESENCIAL  
Ensino Médio  
Polo Brasília I

**⚠** As turmas clonadas **mantém obrigatoriamente o mesmo curso, módulo e modalidade**, para que se conserve a consistência entre os créditos.

1	Unidade/Polo:	Trindade/Trindade I	Nome/Sigla:	A	Referência/Ano:	2015	
2	Unidade/Polo:	Iporá/Piranhas	Nome/Sigla:	A	Referência/Ano:	2015	
3	Unidade/Polo:	Morrinhos/Morrinhos I	Nome/Sigla:	A	Referência/Ano:	2015	

ADICIONAR UNIDADE/POLO   **CLONAR**

3.

CLIQUE EM "CLONAR"



# COMO AVANÇAR UMA TURMA?

[USADO APENAS PARA PRIMEIRO MÓDULO/ETAPA/ANO]

O AVANÇO DE UMA TURMA SERVE PARA PASSAR PARA O PRÓXIMO MÓDULO/ETAPA OU ANO.

AO AVANÇAR UMA TURMA, **TODOS OS ALUNOS DA ANTERIOR SÃO MATRICULADOS NA NOVA TURMA**

1.

NO PAINEL INICIAL, PARA A TURMA QUE SE DESEJA AVANÇAR, CLIQUE EM “**MAIS**” E NO SUBMENU, CLIQUE EM UMA DAS OPÇÕES DE AVANÇAR.



Adson Rocha

Painel Perfis ▾ Permissões ▾ Processo Seletivo

Instituto Federal Goiano [1 Turma]

Q PROCURAR

CRIAR TURMA

1º ANO - A 2015 🔔

Ensino Médio

PRESENCIAL

ATIVA

Polo Brasília I - Instituto Federal Goiano



Créditos



Alunos



Relatório



Mais

Editar

Excluir

Clonar

▶ Avançar apenas essa

▶▶ Avançar em lote

🗑 Encerrar apenas essa

🗑 Encerrar em lote

(a)

(b)

# 3a.

ADICIONE A LISTA DE DISCIPLINAS DO PRÓXIMO MÓDULO.

# 2a.

INFORME OS DADOS DO PRÓXIMO MÓDULO/ETAPA OU ANO.

# 4a.

DEFINA AS CONFIGURAÇÕES MÍNIMAS DE APROVAÇÃO, ALÉM DO ESQUEMA DE NOTAS E PESOS DO PRÓXIMO MÓDULO.

Instituto Federal Goiano [1 Turma]

Q PROCURAR CRIAR TURMA

### AVANÇAR TURMA 1º ANO A

O avanço de turmas é usado para criar a **sequência de módulos de um curso**. Os dados de instituição, unidade/polo e curso são mantidos.  
Exemplo: A turma de 1º ano do Ensino Médio avança para a turma de 2º ano, registrando os alunos do 1º ano nos novos créditos do 2º ano.

Próximo Módulo:  Nome/Sigla:  Referência/Ano:  ☒ Presencial ☐ EaD

#### Lista de Disciplinas

1	<input type="text" value="Nome da Disciplina"/>	
2	<input type="text" value="Nome da Disciplina"/>	
3	<input type="text" value="Nome da Disciplina"/>	
4	<input type="text" value="Nome da Disciplina"/>	
5	<input type="text" value="Nome da Disciplina"/>	
6	<input type="text" value="Nome da Disciplina"/>	

ADICIONAR CRÉDITO/DISCIPLINA

#### Configurações Básicas de Aprovação

Frequência mínima (%):

Nota Mínima:

Recuperação Mínima:

#### Notas e Pesos

1	<input type="text" value="N1"/>	Peso (%): <input type="text"/>	
2	<input type="text" value="N2"/>	Peso (%): <input type="text"/>	
3	<input type="text" value="N3"/>	Peso (%): <input type="text"/>	

ADICIONAR NOTA/PESO

CANCELAR AVANÇAR

# 5a.

CLIQUE EM "AVANÇAR"

## 4b.

ADICIONE A LISTA DE DISCIPLINAS DO PRÓXIMO MÓDULO.

## 2b.

NO AVANÇO EM LOTE, VOCÊ PRECISA SELECIONAR AS TURMAS QUE IRÃO AVANÇAR.

## 5b.

DEFINA AS CONFIGURAÇÕES MÍNIMAS DE APROVAÇÃO, ALÉM DO ESQUEMA DE NOTAS E PESOS DO PRÓXIMO MÓDULO.

## 3b.

INFORME OS DADOS DO PRÓXIMO MÓDULO/ETAPA OU ANO.

## 6b.

CLIQUE EM "AVANÇAR"

Selecione as turmas que serão avançadas:

Atenção para que **todas as turmas selecionadas estejam no mesmo módulo.**

Filtros Ativos: 1º ANO •

SELECIONAR TODAS

☒ 1º ANO - A - 2015 PRESENCIAL  
Ensino Médio • Polo Brasília I

O avanço de turmas é usado para criar a **sequência de módulos de um curso**. Os dados de instituição, unidade/polo e curso são mantidos.  
Exemplo: A turma de 1º ano do Ensino Médio avança para a turma de 2º ano, registrando os alunos do 1º ano nos novos créditos do 2º ano.

Próximo Módulo:  Referência/Ano:

Lista de Disciplinas

1	<input type="text" value="Nome da Disciplina"/>	
2	<input type="text" value="Nome da Disciplina"/>	

ADICIONAR CRÉDITO/DISCIPLINA

**Configurações Básicas de Aprovação**

Frequência mínima (%):	<input type="text" value="75"/>
Nota Mínima:	<input type="text" value="6.0"/>
Recuperação Mínima:	<input type="text" value="6.0"/>

**Notas e Pesos**

1	<input type="text" value="N1"/>	Peso (%): <input type="text" value="10"/>	
---	---------------------------------	---	--

ADICIONAR NOTA/PESO

ADICIONAR CRÉDITO **AVANÇAR**

**COMO ENCERRAR/REABRIR  
UMA TURMA?**

AO ENCERRAR UMA TURMA, ELA NÃO FICARÁ VISÍVEL NA LISTA DO PAINEL INICIAL, A MENOS QUE SE USE O FILTRO DE “ENCERRADAS”

1.

NO PAINEL INICIAL, PARA A TURMA QUE SE DESEJA ENCERRAR, CLIQUE EM “MAIS” E NO SUBMENU, CLIQUE EM UMA DAS OPÇÕES DE ENCERRAMENTO.



Adson Rocha

Painel Perfis ▾ Permissões ▾ Processo Seletivo

Instituto Federal Goiano [1 Turma]

Q PROCURAR

CRIAR TURMA

1º ANO - A 2015 🔔

Ensino Médio

PRESENCIAL

ATIVA

Polo Brasília I - Instituto Federal Goiano



Créditos



Alunos



Relatório



Mais

Editar

Excluir

Clonar

▶ Avançar apenas essa

▶▶ Avançar em lote

🗑 Encerrar apenas essa

🗑 Encerrar em lote

(a)

(b)

## 2b.

NO ENCERRAMENTO EM LOTE, VOCÊ PRECISA SELECIONAR AS TURMAS QUE IRÃO ENCERRAR.



Adson Rocha

Painel

Perfis ▾

Permissões ▾

Processo Seletivo

### Encerrar Turmas em Lote

🔍 PROCURAR

VOLTAR

Selecione as turmas que serão encerradas:

⚠️ Atenção para que **todos créditos das turmas** já tenham concluído suas frequências e notas..

Filtros Ativos: 1º ANO •

SELECIONAR TODAS

☐ 1º ANO - A - 2015 PRESENCIAL  
Ensino Médio • Polo Brasília I

## 3b.

CLIQUE EM  
"ENCERRAR"

ENCERRAR

PARA REATIVAR UMA  
TURMA, USE O FILTRO  
“PROCURAR” DO PAINEL  
INICIAL

Painel Perfis ▾ Permissões ▾ Processo Seletivo

## Instituto Federal Goiano [0 Turmas]

🔍 PROCURAR CRIAR TURMA

Nenhuma turma encontrada para o(s) filtro(s) selecionados.

Filtrar Lista de Turmas

📍 Polo ou Unidade

🎓 Curso

👤 Módulo, Ano ou Etapa

📄 Sigla da Turma

📄 Referência/Ano

☐ Ativas ☒ Encerradas

☒ Todas ☐ Presencial ☐ EaD

LIMPAR FILTRAR



TURMAS ENCERRADAS  
SÃO IDENTIFICADAS COM  
UM INDICADOR  
ESPECÍFICO

Painel Perfis ▾ Permissões ▾ Processo Seletivo

## Instituto Federal Goiano [1 Turma]

🔍 PROCURAR CRIAR TURMA

⚠️ A lista de turmas está limitada por **parâmetros de filtro**.

Filtros Ativos: Encerradas • LIMPAR VER FILTRO

**1º ANO - A** 2015

Ensino Médio PRESENCIAL **ENCERRADA**

Polo Brasília I - Instituto Federal Goiano

15 Créditos

12 Alunos

Relatório

Mais

Editar

Excluir

Clonar

▶ Avançar apenas essa

▶▶ Avançar em lote

PARA A TURMA QUE  
DESEJA **REATIVAR**, CLIQUE  
NO ÍCONE “**MAIS**” E DEPOIS  
EM “**EDITAR**”

**Instituto Federal Goiano [1 Turma]**

PROCURAR

CRIAR TURMA

**EDITAR TURMA**

Unidade/Polo: Polo Brasília I

Curso: Ensino Médio

Módulo: 1º ANO

Referência/Ano: 2015

Nome/Sigla: A

☒ Presencial ☐ EaD

CANCELAR

EXCLUIR

REABRIR

SALVAR

COMO DAR PERMISSÃO  
EM UMA TURMA OU CRÉDITO?

NO PAINEL INICIAL  
CLIQUE NA TURMA EM QUE DESEJA  
ADICIONAR A PERMISSÃO



Adson Rocha

Painel

Perfis ▾

Permissões ▾

Processo Seletivo

Instituto Federal Goiano [2 Turmas]

🔍 PROCURAR

CRIAR TURMA

**1º ANO - A** 2015 🔔

Ensino Médio **PRESENCIAL** **ATIVA**

Polo Brasília I - Instituto Federal Goiano



Créditos



Alunos



Relatório



Mais

**2º ANO - A** 2016

Ensino Médio **PRESENCIAL** **ATIVA**

Polo Brasília I - Instituto Federal Goiano



Créditos



Alunos



Relatório



Mais

Créditos

Mural

Equipe

Acompanhamento

NA TELA DA TURMA OU CRÉDITO  
SELECIONADO CLIQUE NA ABA "EQUIPE"

A equipe de responsáveis pelo crédito envolve desde os tutores e professores até os coordenadores e diretores de ensino. Use os meios de comunicação disponibilizados por cada membro da equipe para entrar em contato direto com eles. Caso você tenha permissão de **Administrador** nesse crédito, você pode dar ou remover permissão a outras pessoas.

Nome



E-mail



Professor



Pode editar



CLIQUE NOS  
ÍCONES DE  
LIXEIRA  
PARA  
EXCLUIR A  
PERMISSÃO

Adson Rocha

Administrador - Apoio Técnico



Cássio Landim

Pode editar - Professor



INFORME O NOME, EMAIL, FUNÇÃO E TIPO DE  
PERMISSÃO A ADICIONAR PARA O USUÁRIO.

VOCÊ PODE USAR OS ÍCONES DE PROCURAR  
PARA VERIFICAR A EXISTÊNCIA DE  
CADASTRO PRÉVIO DO USUÁRIO NO  
SISTEMA.

DEPOIS CLIQUE EM "+"

# ALUNO - COMO FUNCIONA O PAINEL INICIAL?

MENU PRINCIPAL

LOGO DA INSTITUIÇÃO  
CLIQUE PARA VOLTAR AO INÍCIO

CONTADOR DE NOTIFICAÇÕES  
INDICA SE HÁ NOVIDADES

CENTRAL DE MENSAGENS  
INDICA SE HÁ NOVAS MENSAGENS

PERFIL DE ALUNO  
CLIQUE PARA EDITAR  
DADOS PESSOAIS E  
SENHA DE ACESSO

IR PARA A LISTA DE  
DISCIPLINAS (CRÉDITOS)



Panel

Atividades



Adriano Ramos

Turma 1º ANO A

DISCIPLINAS



Atividades Disponíveis 2

Título

Vencimento

A-1  
Artes

19/10

Lista de Exercícios 01  
Biologia

21/10

Notas e Frequências

Escala de 0 a 100

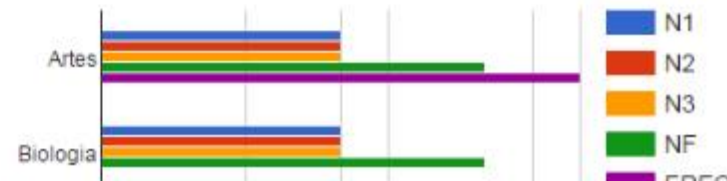


GRÁFICO DE NOTAS  
PARCIAIS POR DISCIPLINA

ATIVIDADES DENTRO DO  
PRAZO

MURAL DE  
AVISOS



Adson Rocha agora

Biologia

Disponibilizei uma nova atividade chamada 'Lista de Exercícios 01' com 3 questões e vencimento em 21/10 23:59.



Adson Rocha 23 horas atrás

Artes

Disponibilizei novo material de estudo chamado 'Workshop de Introdução'.



Adson Rocha ontem

Artes


Disponibilizei uma nova atividade chamada 'A-1' com 3

# ALUNO - COMO TROCAR


MINHA SENHA E EDITAR MEUS DADOS?





NO PAINEL INICIAL  
CLIQUE NO SEU NOME OU FOTO E DEPOIS  
EM "MEU PERFIL"

**INSTITUTO FEDERAL**  
Goiano

3


 **Adriano Ramos**


 **Meu Perfil**


 **Sair**

**DISCIPLINAS**

**Turma 1º ANO A**

**Adson Rocha** agora **Biologia**  
Disponibilizei uma nova atividade chamada 'Lista de Exercícios 01' com 3 questões e vencimento em 21/10 23:59.

**Adson Rocha** 23 horas atrás **Artes**  
Disponibilizei novo material de estudo chamado 'Workshop de Introdução'.




**Adson Rocha** ontem **Artes**  
Disponibilizei uma nova atividade chamada 'A-1' com 3

**Atividades Disponíveis 2**

Título	Vencimento
<b>A-1</b> Artes	19/10
<b>Lista de Exercícios 01</b> Biologia	21/10


**Notas e Frequências**

**Escala de 0 a 100**

Artes		
Biologia		

NA PÁGINA DO SEU  
PERFIL, **EDITE SUA SENHA**  
NO PRIMEIRO PAINEL

**EDITE SEUS  
DADOS NO  
SEGUNDO PAINEL**



**Adriano Ramos**

Trocar **Senha**

Senha atual

Senha nova

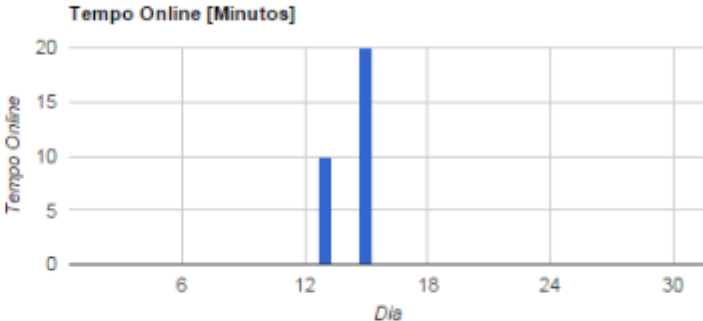
Repita a senha nova

SALVAR

Tempo **Online**

Novembro

Tempo Online [Minutos]



Dia	Tempo Online [Minutos]
12	10
15	20

Dados **Complementares**

Nome:

Adriano Ramos

E-mail:

adriano@etutore.com

CPF:

012.345.678-90

RG:

123456789-SSP/GO

Telefone:

(11) 1111-1111

Deficiente:

☐ Sim ☒ Não

Endereço (Logradouro):

CEP:

SALVE OS  
DADOS NO  
BOTÃO "**SALVAR**"  
DO FIM DA  
PÁGINA

**ALUNO - COMO VER  
MINHAS DISCIPLINAS?**

CONFIRA SE A TURMA É A DESEJADA AQUI

NO PAINEL INICIAL, CLIQUE NESSE BOTÃO PARA VER A LISTA DE **DISCIPLINAS** (CRÉDITOS)



Adriano Ramos

Painel

Atividades

Turma 1º ANO A

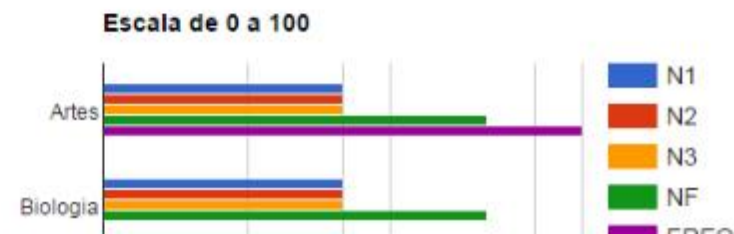
DISCIPLINAS



### Atividades Disponíveis 2

Título	Vencimento
A-1 Artes	19/10
Lista de Exercícios 01 Biologia	21/10

### Notas e Frequências



\*QUANDO HÁ ALGUMA POSTAGEM NO MURAL, NOVA MENSAGEM DE CHAT, NOVA ATIVIDADE, ENTRE OUTRAS NOVIDADES, O CRÉDITO É MARCADO COM UM ÍCONE DE ALERTA.

ABAS DE NAVEGAÇÃO

NA TELA DE LISTAGEM DE DISCIPLINAS, CADA CRÉDITO É MOSTRADO COM ÍCONES PARA ACESSO DIRETO ÀS AULAS, NOTAS E ATIVIDADES

INDICADORES DE QUANTIDADE

CLIQUE NO NOME DA DISCIPLINA DESEJADA PARA VER DETALHES



Painel Atividades



Adriano Ramos

Turma 1º ANO A

VOLTAR

Principal • Polo Brasília I - Ensino Médio - 1º ANO - A • Créditos

Disciplinas

Equipe

Instituto Federal Goiano

Polo Brasília I

Ensino Médio

1º ANO - A

15

Disciplinas

Artes



Prof. Cássio Landim

ATIVA

CHAT

Biologia



Prof. Cássio Landim

ATIVA

CHAT



Aulas



Notas



Atividades



Aulas



Notas



Atividades

[Mural](#) [Aulas e Materiais](#) [Perguntas & Respostas](#) [Chat](#) [Equipe](#)

NA TELA DE  
CADA  
DISCIPLINA, USE  
AS ABAS PARA  
NAVEGAR ENTRE  
AS FUNÇÕES E  
INFORMAÇÕES  
DISPONÍVEIS

**Adson Rocha** agora

Lorem ipsum dolor sit amet, consectetur adipiscing elit, sed do eiusmod tempor incididunt ut labore et dolore magna aliqua.

**Adson Rocha** agora

Disponibilizei novo material de estudo chamado 'Lorem ipsum dolor sit amet, consectetur adipiscing elit, sed do eiusmod tempor incididunt ut labore et dolore magna aliqua.'.

**Adson Rocha** agora

Disponibilizei novo material de estudo chamado 'Uma conversa sobre música com Paulo Costa Lima'.

**Adson Rocha** agora

Disponibilizei novo material de estudo chamado 'Conceitos Fundamentais'.

**Atividades** Disponíveis <sup>1</sup>[VER TODAS](#)

Título	Vencimento
A-1	19/10

**Situação** atual

Frequência (%)	Nota Final	Recuperação Final	Aprovado?
71%	8.0	6.0	Sim

**Notas**[VER TODAS](#)

N1	N2	N3
5.0	5.0	5.0

Escala de 0 a 100



N1  
N2  
N3

**ALUNO - COMO VER  
E BAIXAR MATERIAIS DE AULA?**

NA TELA DE LISTAGEM DE DISCIPLINAS, CLIQUE NA ABA "DISCIPLINAS" E DEPOIS, CLIQUE NO ÍCONE "AULAS" DA DISCIPLINA DESEJADA.

The screenshot displays the user interface of the Instituto Federal Goiano portal. At the top, the logo of the Instituto Federal Goiano is visible on the left, and the user's name, Adriano Ramos, is on the right. Below the header, there is a navigation bar with 'Painel' and 'Atividades' tabs. The main content area shows the user's profile, 'Turma 1º ANO A', and a 'VOLTAR' button. A breadcrumb trail indicates the user is in 'Principal > Polo Brasília I - Ensino Médio - 1º ANO - A > Créditos'. The 'Disciplinas' tab is selected and highlighted with a red box. Below the tabs, the 'Artes' discipline is listed with a red box around its 'Aulas' icon, which is a 3x3 grid of squares. The 'Artes' discipline is taught by Prof. Cássio Landim and has 'ATIVA' and 'CHAT' buttons. The 'Biologia' discipline is also listed below it, also taught by Prof. Cássio Landim, with 'ATIVA' and 'CHAT' buttons. The 'Aulas' icon for 'Biologia' is also highlighted with a red box. The 'Notas' and 'Atividades' icons are also visible for both disciplines.

**INSTITUTO FEDERAL**  
Goiano

Painel Atividades

Turma 1º ANO A VOLTAR

Principal • Polo Brasília I - Ensino Médio - 1º ANO - A • Créditos

**Disciplinas** Equipe

**Instituto Federal Goiano**  
Polo Brasília I  
Ensino Médio  
1º ANO - A

**15**  
Disciplinas

**Artes**   
Prof. Cássio Landim  
ATIVA CHAT

**Biologia**   
Prof. Cássio Landim  
ATIVA CHAT

**Aulas** **Notas** **Atividades**



Artes **ABERTO**

Principal • Instituto Federal Goiano - Polo Brasília I - Ensino Médio - 1º ANO - A • Artes

VOLTAR

PERGUNTAS &amp; RESPOSTAS

## Encontros e Aulas

A FREQUÊNCIA É DADA PELA  
QUANTIDADE DE AULAS DO  
ENCONTRO (DIA)

Presença

13  
OUT  
2015

Não há descrição para as aulas desse encontro.

1 de 1  
aula14  
OUT  
2015

Sed ut perspiciatis unde omnis iste natus error sit voluptatem accusantium doloremque laudantium, totam rem aperiam, eaque ipsa quae ab illo inventore veritatis et quasi architecto beatae vitae dicta sunt explicabo.

2 de 2  
aulas15  
OUT  
2015

Lorem ipsum dolor sit amet, consectetur adipiscing elit, sed do eiusmod tempor incididunt ut labore et dolore magna aliqua. Ut enim ad minim veniam, quis nostrud exercitation ullamco laboris nisi ut aliquip ex ea commodo consequat. Duis aute irure dolor in reprehenderit in voluptate velit esse cillum dolore eu fugiat nulla pariatur. Excepteur sint occaecat cupidatat non proident, sunt in culpa qui officia deserunt mollit anim id est laborum.

0 de 2  
aulas16  
OUT  
2015

Nemo enim ipsam voluptatem quia voluptas sit aspernatur aut odit aut fugit, sed quia consequuntur magni dolores eos qui ratione voluptatem sequi nesciunt.

2 de 2  
aulas

## Materiais e Anexos

Conceitos Fundamentais

<http://br.lipsum.com/>

Lorem ipsum dolor sit amet, consectetur adipiscing elit, sed do eiusmod tempor incididunt ut labore et dolore magna aliqua.

Uma conversa sobre música com Paulo Costa Lima



Workshop de Introdução

Arquivo Anexo

<http://blog.fimes.edu.br/fernando/files/2014/05/Design-responsivo-para-WEB-com-Bootstrap.pdf>DIA  
MÊS  
ANOA LISTA DE ENCONTROS E  
AULAS E FREQUÊNCIA ESTÁ  
AQUIA LISTA DE TÓPICOS DE  
EMENTA E MATERIAIS DE  
APOIO ESTÃO AQUI

**ALUNO** - COMO TIRAR  
DÚVIDAS EM UMA DISCIPLINA?

Painel

Atividades

Turma **1º ANO A**

VOLTAR

[Principal](#) • [Polo Brasília I - Ensino Médio - 1º ANO - A](#) • [Créditos](#)

Disciplinas

Equipe

**Instituto Federal Goiano**

Polo Brasília I

Ensino Médio

1º ANO - A

**15**

Disciplinas

**Artes**



Prof. Cássio Landim

ATIVA

CHAT



Aulas



Notas



Atividades

**Biologia**



Prof. Cássio Landim

ATIVA

CHAT



Aulas



Notas



Atividades

NA TELA DE LISTAGEM DE DISCIPLINAS, CLIQUE NA ABA "DISCIPLINAS" E DEPOIS, CLIQUE NO NOME DA DISCIPLINA DESEJADA.

Mural Aulas e Materiais Perguntas & Respostas Chat Equipe

NA TELA DA DISCIPLINA, USE A ABA "PERGUNTAS & RESPOSTAS"



Adson Rocha agora

Lorem ipsum dolor sit amet, consectetur adipiscing elit, sed do eiusmod tempor incididunt ut labore et dolore magna aliqua.



Adson Rocha agora

Disponibilizei novo material de estudo chamado 'Lorem ipsum dolor sit amet, consectetur adipiscing elit, sed do eiusmod tempor incididunt ut labore et dolore magna aliqua.'.



Adson Rocha agora

Disponibilizei novo material de estudo chamado 'Uma conversa sobre música com Paulo Costa Lima'.



Adson Rocha agora

Disponibilizei novo material de estudo chamado 'Conceitos Fundamentais'.

Atividades Disponíveis 1

VER TODAS

Título	Vencimento
A-1	19/10

Situação atual

Frequência (%)	Nota Final	Recuperação Final	Aprovado?
71%	8.0	6.0	Sim

Notas

VER TODAS

N1	N2	N3
5.0	5.0	5.0

Escala de 0 a 100



N1  
N2  
N3


USE OS CAMPOS DE TEXTO  
PARA FAZER UMA PERGUNTA  
OU RESPONDER À UMA OUTRA  
MENSAGEM. DEPOIS CLIQUE  
EM "ENVIAR"

Painel Atividades


## Artes - Perguntas & Respostas

VOLTAR

Principal • Instituto Federal Goiano - Polo Brasília I - Ensino Médio - 1º ANO - A • Artes




Faça uma pergunta ou deixe um comentário...




**Adriano Ramos** 4 minutos atrás

Nemo enim ipsam voluptatem quia voluptas sit aspernatur aut odit aut fugit, sed quia consequuntur magni dolores eos qui ratione voluptatem sequi nesciunt.



Responda a essa pergunta ou comentário...



**Adriano Ramos** 4 minutos atrás

Nemo enim ipsam voluptatem quia voluptas sit aspernatur aut odit aut fugit, sed quia consequuntur magni dolores eos qui ratione voluptatem sequi nesciunt.

VOCÊ PODE APAGAR PERGUNTAS OU RESPOSTAS FEITAS POR VOCÊ

**ALUNO** - COMO ENTRAR  
NO CHAT DE UMA DISCIPLINA?

Painel

Atividades

Turma **1º ANO A**

VOLTAR

Principal • Polo Brasília I - Ensino Médio - 1º ANO - A • Créditos

Disciplinas

Equipe

**Instituto Federal Goiano**

Polo Brasília I

Ensino Médio

1º ANO - A

**15**

Disciplinas

**Artes**



Prof. Cássio Landim

ATIVA

CHAT

...VOCÊ PODE  
ACESSAR  
DIRETAMENTE POR  
AQUI



Aulas



Notas



Atividades

**Biologia**



Prof. Cássio Landim

ATIVA

CHAT



Aulas



Notas



Atividades

Mural

Aulas e Materiais

Perguntas &amp; Respostas

Chat

Equipe

NA TELA DA  
DISCIPLINA, USE  
A ABA "CHAT"

**Adson Rocha** agora

Lorem ipsum dolor sit amet, consectetur adipiscing elit, sed do eiusmod tempor incididunt ut labore et dolore magna aliqua.

**Adson Rocha** agora

Disponibilizei novo material de estudo chamado 'Lorem ipsum dolor sit amet, consectetur adipiscing elit, sed do eiusmod tempor incididunt ut labore et dolore magna aliqua.'.

**Adson Rocha** agora

Disponibilizei novo material de estudo chamado 'Uma conversa sobre música com Paulo Costa Lima'.

**Adson Rocha** agora

Disponibilizei novo material de estudo chamado 'Conceitos Fundamentais'.

**Atividades** Disponíveis <sup>1</sup>

VER TODAS

Título	Vencimento
A-1	19/10

**Situação** atual

Frequência (%)	Nota Final	Recuperação Final	Aprovado?
71%	8.0	6.0	Sim

**Notas**

VER TODAS

N1	N2	N3
5.0	5.0	5.0

Escala de 0 a 100



N1  
N2  
N3





# ALUNO - COMO ENVIAR MENSAGEM DIRETA PARA PROFESSORES?

PARA VER SUAS MENSAGENS DIRETAS, ACESSE  
O RESPECTIVO MENU NA PARTE SUPERIOR  
DIREITA

NA TELA DE LISTAGEM DE DISCIPLINAS,  
CLIQUE NA ABA “DISCIPLINAS” E DEPOIS,  
CLIQUE NO NOME DA DISCIPLINA EM QUE O  
PROFESSOR ESTÁ.

PARA FALAR COM A EQUIPE  
DE COORDENADORES, USE  
ESSA ABA

The screenshot displays the user interface of the Instituto Federal Goiano portal. At the top, the logo of the Instituto Federal Goiano is visible on the left, and the user's profile 'Adriano Ramos' with a notification bell icon is on the right. Below the header, there is a dark navigation bar with 'Painel' and 'Atividades' tabs. The main content area shows the 'Turma 1º ANO A' section. On the left, there is a sidebar with 'Disciplinas' and 'Equipe' tabs; 'Disciplinas' is highlighted with a red box. The main area lists two disciplines: 'Artes' and 'Biologia'. The 'Artes' discipline is highlighted with a red box and has a red notification bell icon next to its name. Below the discipline name, the professor's name 'Prof. Cássio Landim' is shown, along with 'ATIVA' and 'CHAT' buttons. To the right of the discipline list, there are three columns of icons: 'Aulas' (grid icon), 'Notas' (pencil icon), and 'Atividades' (checkmark icon). The 'Artes' row shows 1 activity, 3 notes, and 3 classes. The 'Biologia' row shows 1 activity, 3 notes, and 3 classes. A red arrow points from the top text to the notification bell icon. Another red arrow points from the middle text to the 'Disciplinas' tab. A third red arrow points from the bottom text to the 'Artes' discipline name.

INSTITUTO FEDERAL  
Goiano

Painel Atividades

Turma 1º ANO A

VOLTAR

Principal • Polo Brasília I - Ensino I

Disciplinas Equipe

Instituto Federal Goiano  
Polo Brasília I  
Ensino Médio  
1º ANO - A

15  
Disciplinas

Artes  
Prof. Cássio Landim  
ATIVA CHAT

Biologia  
Prof. Cássio Landim  
ATIVA CHAT

1 3 1  
Aulas Notas Atividades

3 3 1  
Aulas Notas Atividades

## Artes

VOLTAR PARA 1º ANO - A

Principal » Instituto Federal Goiano - Polo Brasília I - Ensino Médio - 1º ANO - A » Artes

Mural Aulas e Materiais Perguntas & Respostas Chat **Equipe**

Adson Rocha

Administrador - Apoio Técnico




Mensagem Direta



Cássio Landim

Pode editar - Professor



NA TELA DA  
DISCIPLINA, USE  
A ABA "EQUIPE"

CLIQUE NO ÍCONE  
DO ENVELOPE

USE OS CAMPOS DE TEXTO  
PARA ESCREVER A SUA  
MENSAGEM. DEPOIS CLIQUE  
EM "ENVIAR"

The screenshot shows a web interface for Instituto Federal Goiano. At the top, there is a header with the logo and name of the institution, a notification bell with a red circle containing the number 2, a chat icon with a green circle containing the number 0, and the user's name, Adriano Ramos. Below the header is a dark navigation bar with the options 'Painel' and 'Atividades'. The main content area has a title 'Artes' and a button 'VOLTAR PARA 1º ANO - A'. Below this is a breadcrumb trail: 'Principal • Instituto Federal Goiano - Polo Brasília I - Ensino Médio - 1º ANO - A • Artes'. The central part of the interface is a direct message chat window titled 'MENSAGEM DIRETA PARA ADSON ROCHA'. It features a profile picture of a person and a large text input field with the placeholder text 'Faça uma pergunta ou deixe um comentário...'. To the right of the input field is a green button labeled 'ENVIAR'. At the bottom of the chat window, there is a horizontal menu with the options 'Mural', 'Aulas e Materiais', 'Perguntas & Respostas', 'Chat', and 'Equipe'.

INSTITUTO FEDERAL  
Goiano

2

0

Adriano Ramos

Painel Atividades

Artes

VOLTAR PARA 1º ANO - A

Principal • Instituto Federal Goiano - Polo Brasília I - Ensino Médio - 1º ANO - A • Artes

MENSAGEM DIRETA PARA ADSON ROCHA

Faça uma pergunta ou deixe um comentário...

ENVIAR

Mural Aulas e Materiais Perguntas & Respostas Chat Equipe

**ALUNO** - COMO RESPONDER  
À UMA ATIVIDADE (LISTA DE EXERCÍCIOS)?

VOCÊ PODE USAR O MENU PRINCIPAL "ATIVIDADES" PARA VER TODAS AS ABERTAS, OU...

... NA TELA DE LISTAGEM DE DISCIPLINAS, CLIQUE NA ABA "DISCIPLINAS" E DEPOIS, CLIQUE NO ÍCONE "ATIVIDADES" DA DISCIPLINA DESEJADA.

The screenshot displays the user interface of the Instituto Federal Goiano portal. At the top, the logo of the Instituto Federal Goiano is visible on the left, and the user's name, Adriano Ramos, is on the right. Below the header, there is a navigation bar with 'Painel' and 'Atividades' tabs. The main content area shows the 'Turma 1º ANO A' and a breadcrumb trail: 'Principal • Polo Brasília I - Ensino Médio - 1º ANO - A • Créditos'. A red box highlights the 'Disciplinas' button in the left sidebar. Another red box highlights the 'Atividades' icon (a checkmark inside a square) for the 'Artes' discipline in the main content area. The 'Artes' discipline is listed with Prof. Cássio Landim and has buttons for 'ATIVA' and 'CHAT'. Below it, the 'Biologia' discipline is also listed with Prof. Cássio Landim and similar buttons. The 'Atividades' icon for 'Artes' is highlighted with a red box, indicating the next step in the process.

Mural

Aulas e Materiais

Perguntas &amp; Respostas

Chat

Equipe

NA TELA DA  
DISCIPLINA, USE  
A ABA "MURAL"

**Adson Rocha** agora

Lorem ipsum dolor sit amet, consectetur adipiscing elit, sed do eiusmod tempor incididunt ut labore et dolore magna aliqua.

**Adson Rocha** agora

Disponibilizei novo material de estudo chamado 'Lorem ipsum dolor sit amet, consectetur adipiscing elit, sed do eiusmod tempor incididunt ut labore et dolore magna aliqua.'.

**Adson Rocha** agora

Disponibilizei novo material de estudo chamado 'Uma conversa sobre música com Paulo Costa Lima'.

**Adson Rocha** agora

Disponibilizei novo material de estudo chamado 'Conceitos Fundamentais'.

NA LISTA DE  
ATIVIDADES  
DISPONÍVEIS, CLIQUE  
NO TÍTULO DA QUE  
DESEJA RESPONDER

**Atividades Disponíveis** 1

VER TODAS

Título

Vencimento

A-1

19/10

**Situação atual**

Frequência (%)

Nota Final

Recuperação Final

Aprovado?

71%

8.0

6.0

Sim

**Notas**

VER TODAS

N1

N2

N3

5.0

5.0

5.0

Escala de 0 a 100



N1  
N2  
N3



Principal » Polo Brasília I - Ensino Médio - 1º ANO - A » A-1

1

Título provisório da questão. Edite-o...

Resposta:

Lorem ipsum dolor sit amet, consectetur adipiscing elit, sed do eiusmod tempor incididunt ut labore et dolore magna aliqua.

Arquivo de Resposta:

\*Esse recurso só é utilizado quando se pede, no enunciado da questão, a resposta na forma de arquivo.

Escolher arquivo

Nenhum arquivo selecionado

Tamanho máximo de 5MB.

QUESTÕES DO TIPO **DISCURSIVA** DEVEM SER RESPONDIDAS COM TEXTO OU ENVIANDO UM ARQUIVO CONTENDO A RESPOSTA.\*

QUESTÕES DO TIPO **MÚLTIPLA ESCOLHA** DEVEM SER RESPONDIDAS MARCANDO-SE UMA OU MAIS ALTERNATIVAS

2

Título provisório da questão. Edite-o...

- a) ☒ Texto provisório da alternativa. Edite-o...
- b) ☒ Texto provisório da alternativa. Edite-o...
- c) ☐ Texto provisório da alternativa. Edite-o...
- d) ☐ Texto provisório da alternativa. Edite-o...
- e) ☐ Texto provisório da alternativa. Edite-o...

\*O ENVIO DE ARQUIVO CONTENDO A RESPOSTA DA QUESTÃO SÓ É PERMITIDO QUANDO O PROFESSOR INDICAR EXPLICITAMENTE NO ENUNCIADO DA QUESTÃO ESSE TIPO DE RESPOSTA.

3

Título provisório da questão. Edite-o...

- a) ☒ Texto provisório da alternativa. Edite-o...
- b) ☐ Texto provisório da alternativa. Edite-o...

QUESTÕES DO TIPO **ESCOLHA SIMPLES** DEVEM SER RESPONDIDAS MARCANDO-SE APENAS UMA ALTERNATIVA

PARA VER OS  
RESULTADOS DAS  
ATIVIDADES QUE  
VOCÊ JÁ RESOLVEU,  
USE O MENU  
PRINCIPAL  
“ATIVIDADES”

APENAS ATIVIDADES QUE JÁ FORAM ENCERRADAS  
DARÃO ACESSO AOS RESULTADOS, ATRAVÉS DO  
RESPECTIVO BOTÃO.

The screenshot shows the user interface of the Instituto Federal Goiano portal. At the top, the logo and name 'INSTITUTO FEDERAL Goiano' are visible. To the right, there are notification and chat icons, and the user's name 'Adriano Ramos'. Below this is a dark navigation bar with 'Painel' and 'Atividades' options. The 'Atividades' section is active, showing a list of activities. The first activity is 'A-1 Artes' with a date of '13 OUT 2015' and a status of 'Não há orientações para essa atividade.' It shows a result of '33 % de acertos' and a 'VER RESULTADO' button. The second activity is 'Lista de Exercícios 01 Biologia' with a date of '21 OUT 2015' and a status of 'Não há orientações para essa atividade.' It shows '3 questões' and a 'RESPONDER' button. A red box highlights the 'VER RESULTADO' button for the first activity. A red arrow points from the 'Atividades' menu item to the list of activities. Another red arrow points from the 'VER RESULTADO' button to the result percentage. A third red arrow points from the 'VER RESULTADO' button to the '3 questões' text.

Principal • Atividades

13 OUT 2015	A-1 Artes Não há orientações para essa atividade.	33 % de acertos	3 questões VER RESULTADO
21 OUT 2015	Lista de Exercícios 01 Biologia Não há orientações para essa atividade.		3 questões RESPONDER

OS RESULTADOS SEMPRE SÃO DADOS EM  
PORCENTAGEM:

$$RESULTADO = \frac{NÚMERO DE ACERTOS}{QUANTIDADE DE QUESTÕES}$$

QUESTÕES DO TIPO **MÚLTIPLA ESCOLHA E ESCOLHA SIMPLES** EXIBEM A RESPOSTA QUE VOCÊ MARCOU E AS QUE DEVERIAM TER SIDO MARCADAS (GABARITO)

QUESTÕES DO TIPO **DISCURSIVA** EXIBEM A RESPOSTA ESPERADA PELO PROFESSOR (GABARITO), A NOTA ATRIBUÍDA POR ELE (CASO JÁ TENHA CORRIGIDO), O COMENTÁRIO DE CORREÇÃO E A SUA RESPOSTA.

Principal » Polo Brasília I - Ensino Médio - 1º ANO - A » A-1

# 1

Título provisório da questão. Edite-o...

**Resposta esperada:**

Resposta esperada provisória da questão. Edite-a...

**Sua resposta:** NOTA ATRIBUÍDA PELO PROFESSOR: 1.0

Lorem ipsum dolor sit amet, consectetur adipiscing elit, sed do eiusmod tempor incididunt ut labore et dolore magna aliqua.

**Comentário do professor sobre sua resposta:**

Resposta bem articulada e correta.

# 2

Título provisório da questão. Edite-o...

a) ✗	Texto provisório da alternativa. Edite-o...
b) ✗	Texto provisório da alternativa. Edite-o...
c)	Texto provisório da alternativa. Edite-o...
d)	Texto provisório da alternativa. Edite-o...
e) ✓	Texto provisório da alternativa. Edite-o...